

NÁVOD PRO PRÁCI S ELEKTRONICKÝM FORMULÁŘEM

PODÁNÍ ŽÁDOSTI O POSKYTNUTÍ DOTACE S ELEKTRONICKÝM PODPISEM

Pro podání žádosti s elektronickým podpisem je nutné zajistit si certifikát od některé z certifikačních autorit (např. První certifikační autorita, a.s. - www.ica.cz, Česká pošta, s.p. - www.postsignum.cz, eidentity a.s. - www.eidentity.cz). Při použití certifikátu uloženého na kartě si zkontrolujte, zda máte nainstalovanou aplikaci pro správu čipových karet např. SecureStore a příslušné podpisové certifikáty zaregistrované v operačním systému.

Obsah

| | | |
|------|---|----|
| 1. | Instalace rozšíření prohlížeče a externí aplikace | 2 |
| 1.1. | Prohlížeč Google Chrome | 2 |
| 2.1. | Prohlížeč Microsoft Edge..... | 8 |
| 3.1. | Prohlížeč Firefox | 14 |
| 2. | Vyplnění Žádosti o poskytnutí dotace | 19 |
| 3. | Vzorová žádost | 23 |

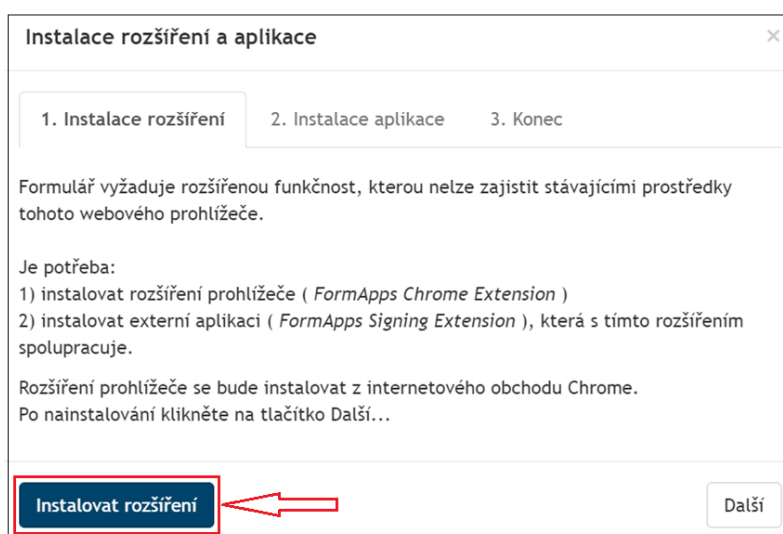
1. Instalace rozšíření prohlížeče a externí aplikace

Formulář žádosti vyžaduje rozšířenou funkčnost, kterou nelze zajistit stávajícími prostředky webového prohlížeče. Je potřeba instalovat rozšíření prohlížeče (FormApps Chrome Extension) a externí aplikaci (FormApps Signing Extension), která s tímto rozšířením spolupracuje.

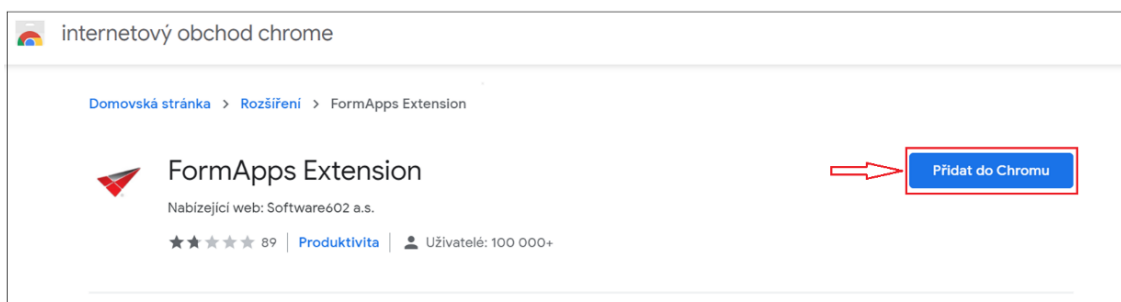
1.1. Prohlížeč Google Chrome

Rozšíření prohlížeče se bude instalovat z internetového obchodu Chrome.

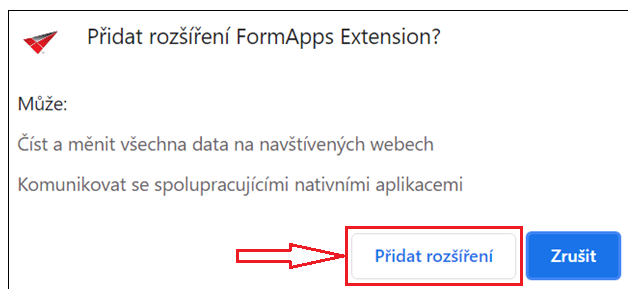
Pro instalaci stiskněte tlačítko „**Instalovat rozšíření**“.



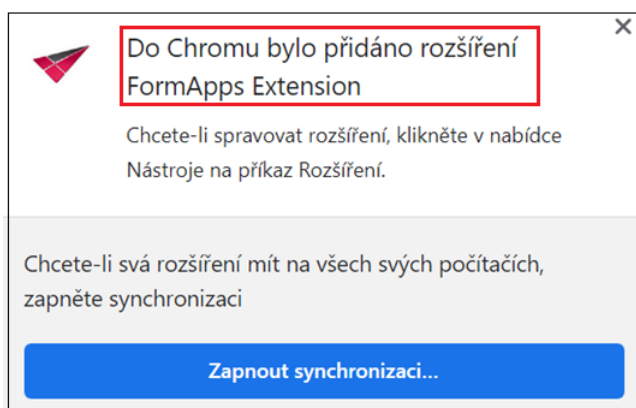
Po přesměrování do internetového obchodu Chrome stiskněte tlačítko „**Přidat do Chromu**“.



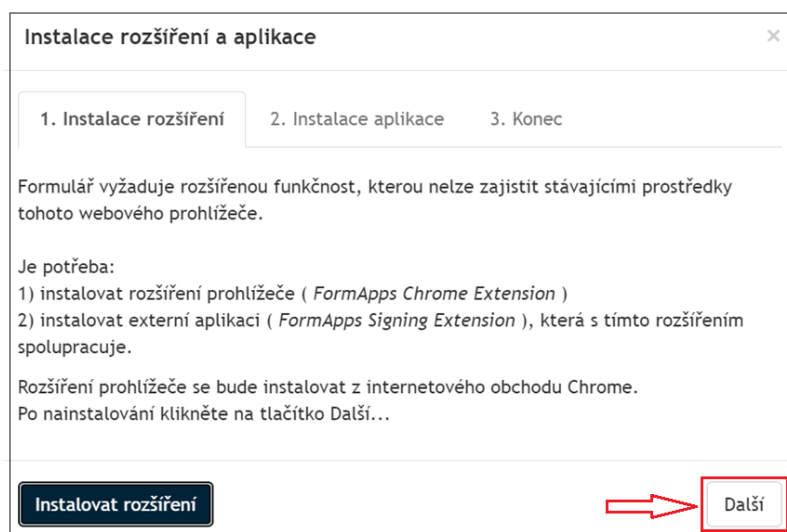
Poté stiskněte tlačítko „Přidat rozšíření“.



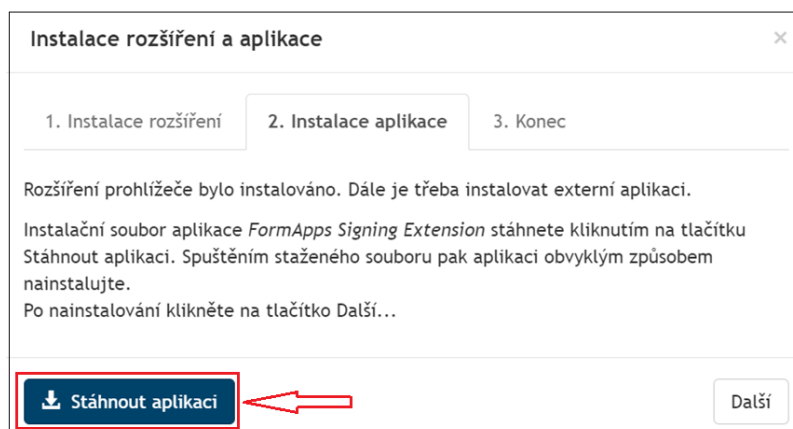
Rozšíření prohlížeče bylo instalováno.



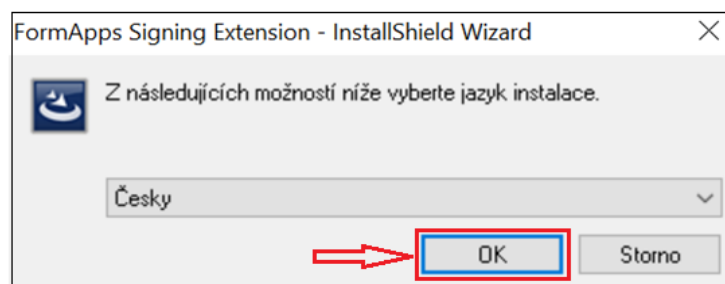
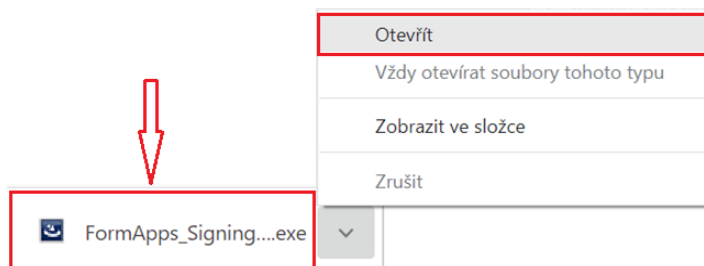
Po nainstalování klikněte na tlačítko „Další“.



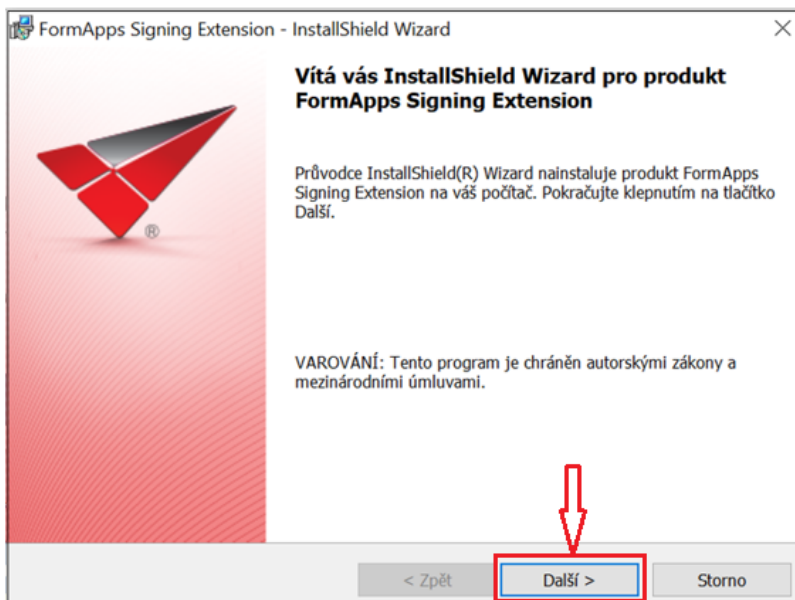
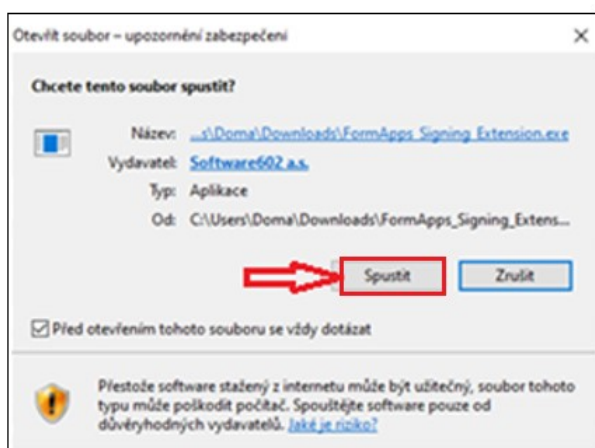
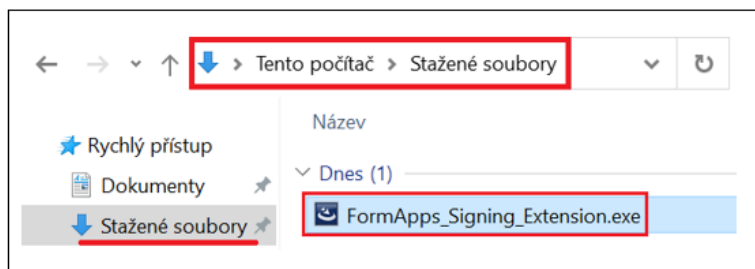
Dále je třeba instalovat externí aplikaci. Instalační soubor aplikace FormApps Signing Extension stáhnete kliknutím na tlačítko „**Stáhnout aplikaci**“.

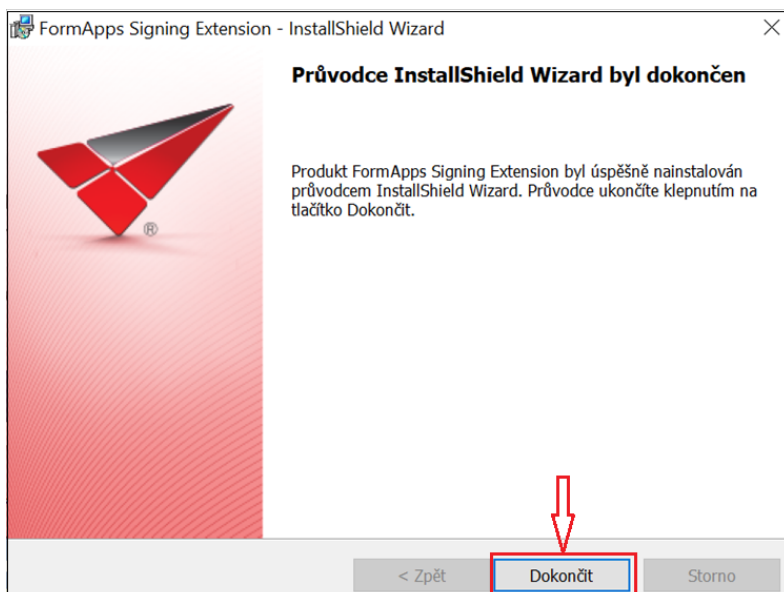
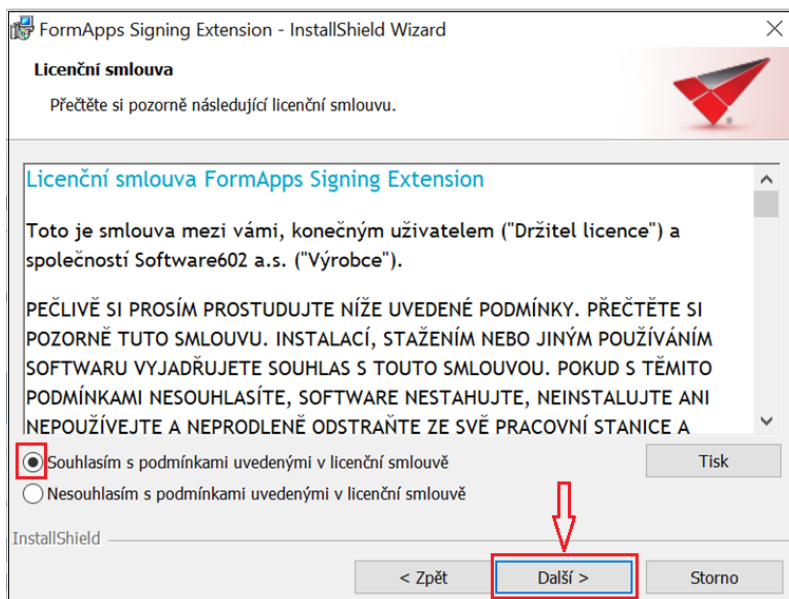


Spuštěním staženého souboru pak aplikaci obvyklým způsobem nainstalujete. Pro instalaci postupujte podle červených šipek:

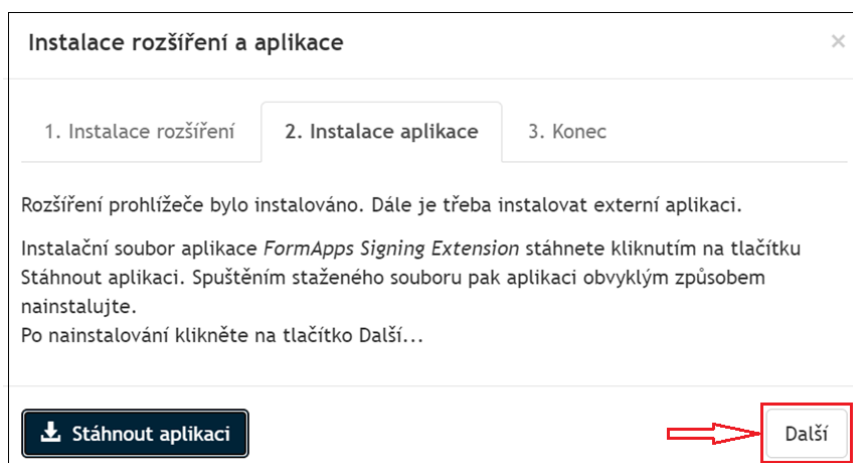


Pokud se instalace nespustí automaticky, lze instalační soubor aplikace spustit ve „**stažených souborech**“.

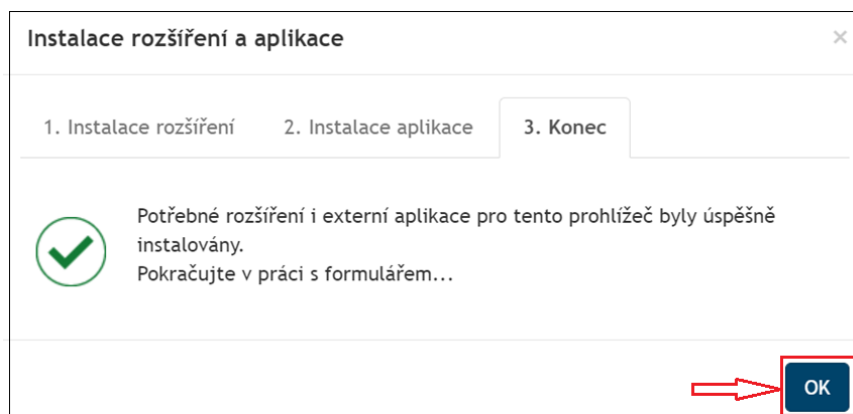




Po nainstalování klikněte na tlačítko „**Další**“.



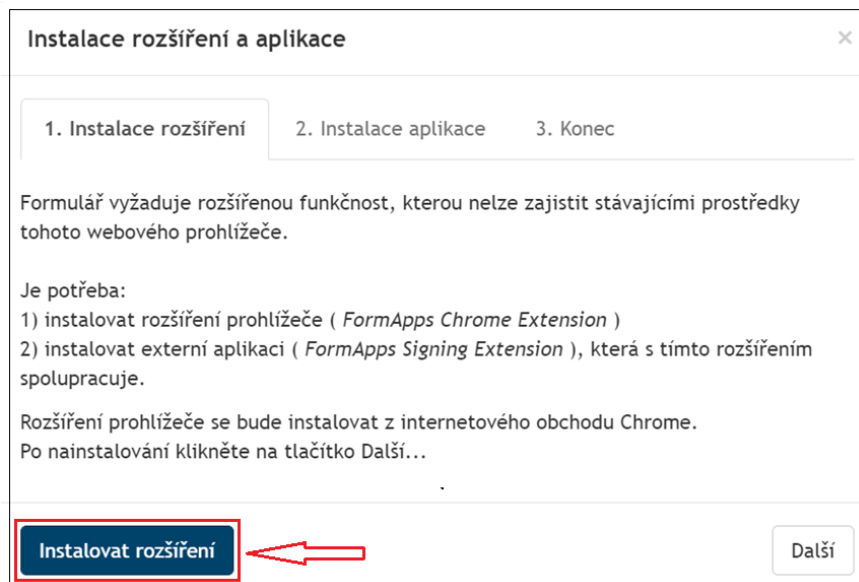
Po stisknutí tlačítka „**OK**“ můžete pokračovat v práci s formulářem.



2.1. Prohlížeč Microsoft Edge

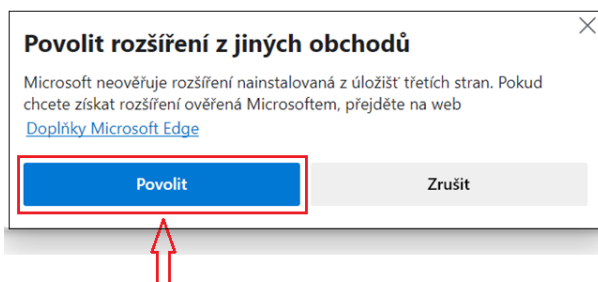
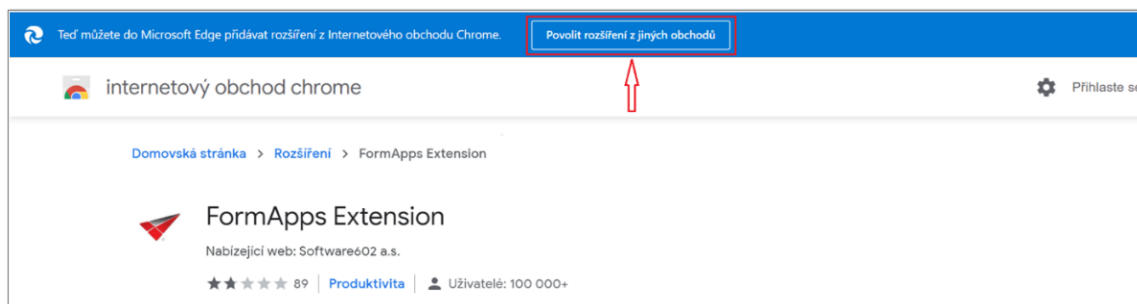
Rozšíření prohlížeče se bude instalovat z internetového obchodu Chrome.

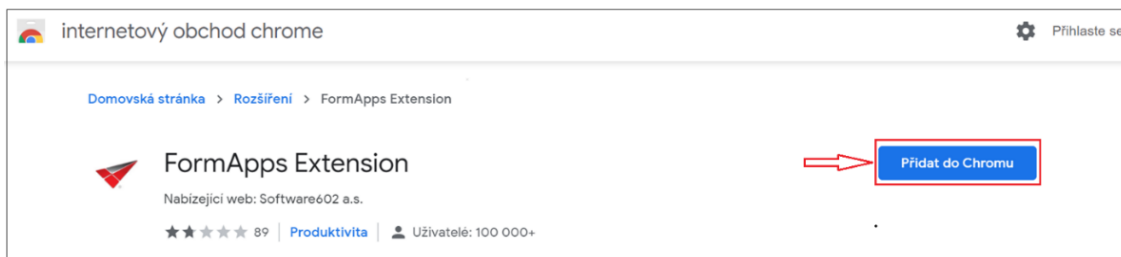
Pro instalaci stiskněte tlačítko „**Instalovat rozšíření**“.



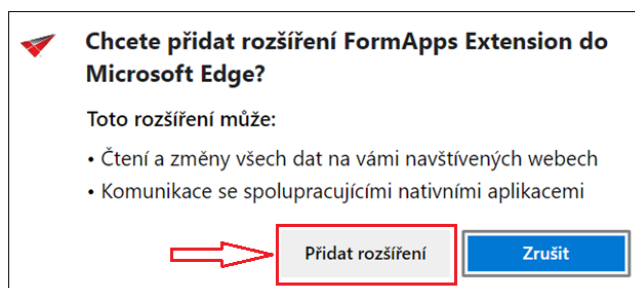
Po přesměrování do internetového obchodu Chrome stiskněte tlačítko „**Přidat do Chromu**“.
Pokud se tlačítko „Přidat do Chromu“ nezobrazuje, je nutné v horní části obrazovky „**Povolit rozšíření z jiných obchodů**“.

Pro instalaci postupujte podle červených šipek:

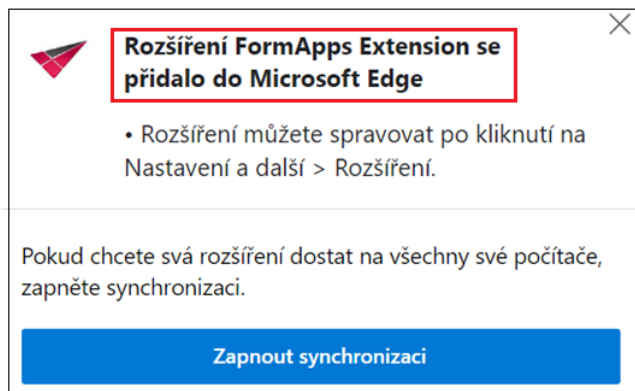





Poté stisknete tlačítko „**Přidat rozšíření**“.



Rozšíření prohlížeče bylo instalováno.



Po nainstalování klikněte na tlačítko „**Další**“.



Instalace rozšíření a aplikace [X]

1. Instalace rozšíření 2. Instalace aplikace 3. Konec

Formulář vyžaduje rozšířenou funkčnost, kterou nelze zajistit stávajícími prostředky tohoto webového prohlížeče.

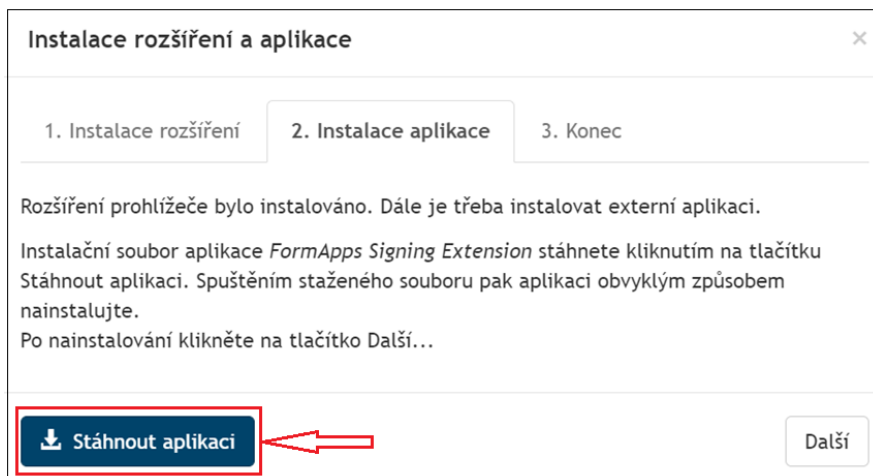
Je potřeba:

- 1) instalovat rozšíření prohlížeče (*FormApps Chrome Extension*)
- 2) instalovat externí aplikaci (*FormApps Signing Extension*), která s tímto rozšířením spolupracuje.

Rozšíření prohlížeče se bude instalovat z internetového obchodu Chrome.
Po nainstalování klikněte na tlačítko Další...

Instalovat rozšíření **Další**

Dále je třeba instalovat externí aplikaci. Instalační soubor aplikace FormApps Signing Extension stáhnete kliknutím na tlačítko „**Stáhnout aplikaci**“.



Instalace rozšíření a aplikace [X]

1. Instalace rozšíření 2. Instalace aplikace 3. Konec

Rozšíření prohlížeče bylo instalováno. Dále je třeba instalovat externí aplikaci.

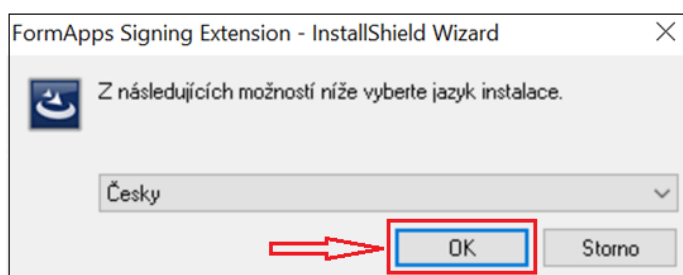
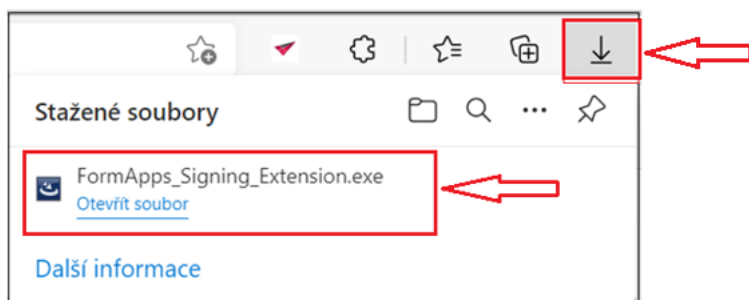
Instalační soubor aplikace *FormApps Signing Extension* stáhnete kliknutím na tlačítku Stáhnout aplikaci. Spuštěním staženého souboru pak aplikaci obvyklým způsobem nainstalujete.

Po nainstalování klikněte na tlačítko Další...

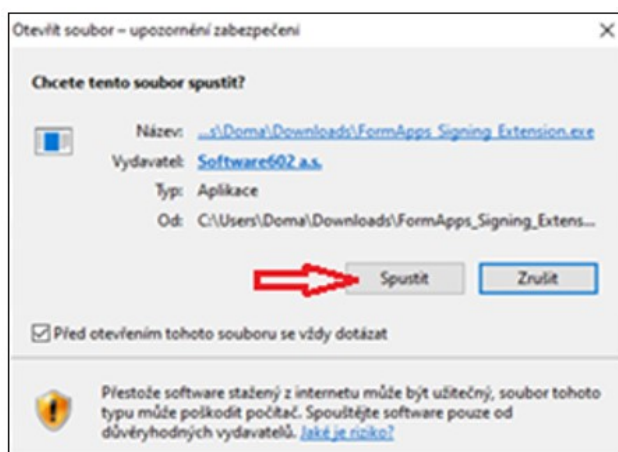
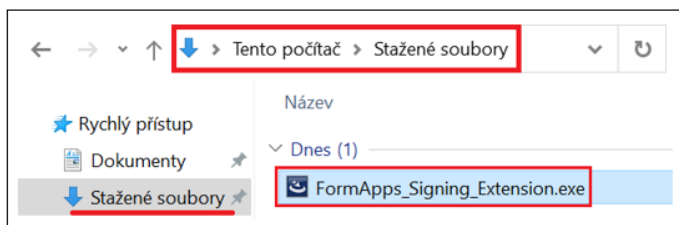
↓ Stáhnout aplikaci **Další**

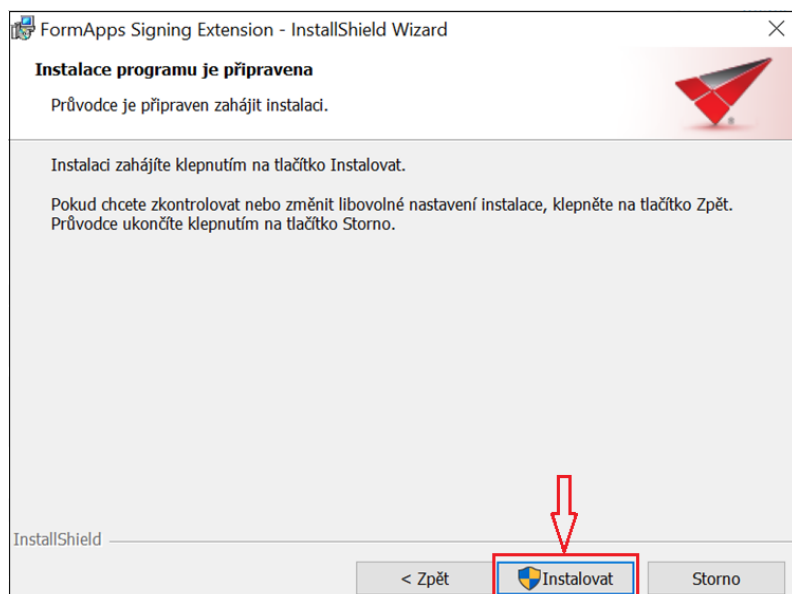
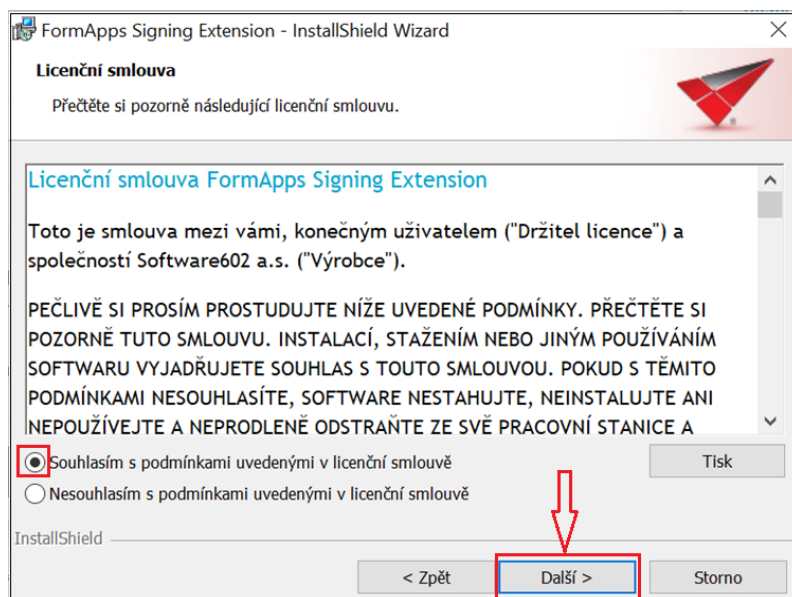
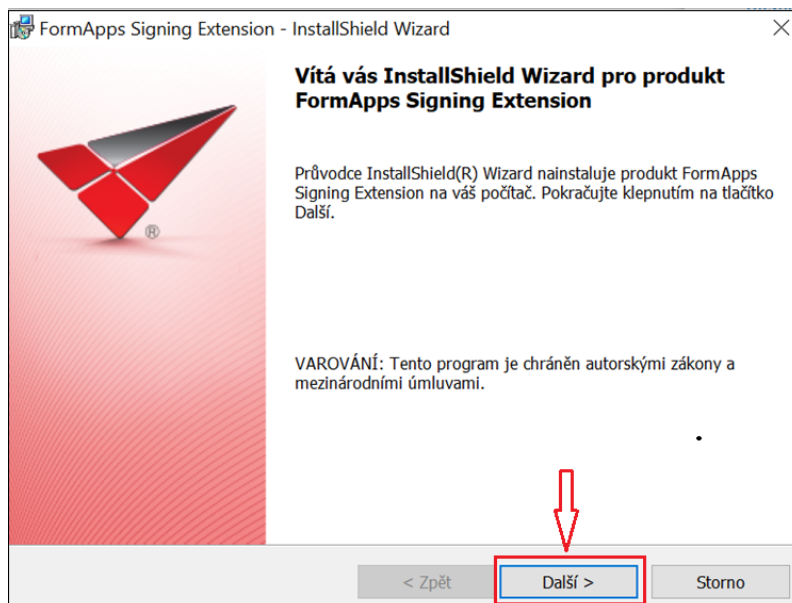
Spuštěním staženého souboru pak aplikaci obvyklým způsobem nainstalujete. Vpravo nahoře klikněte na tlačítko průběhu stahování a poté klikněte na soubor FormApps_Signing_Extension.exe.

Pro instalaci postupujte podle červených šipek:



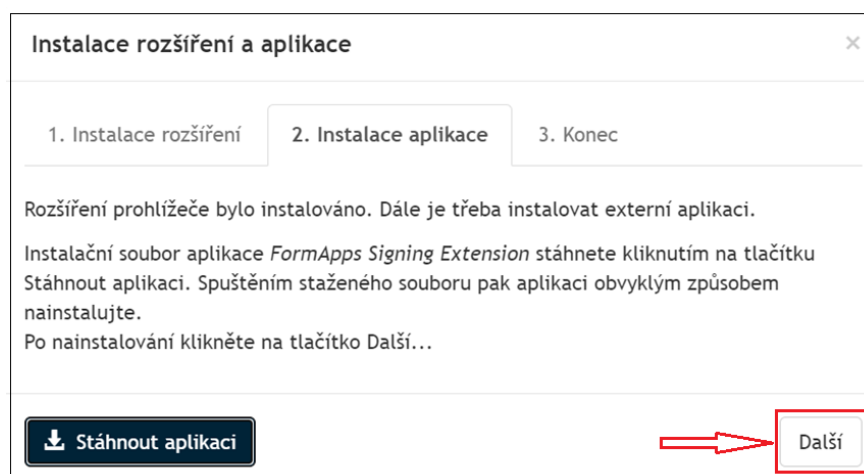
Pokud se instalace nespustí automaticky, lze instalační soubor aplikace spustit ve „**stažených souborech**“.



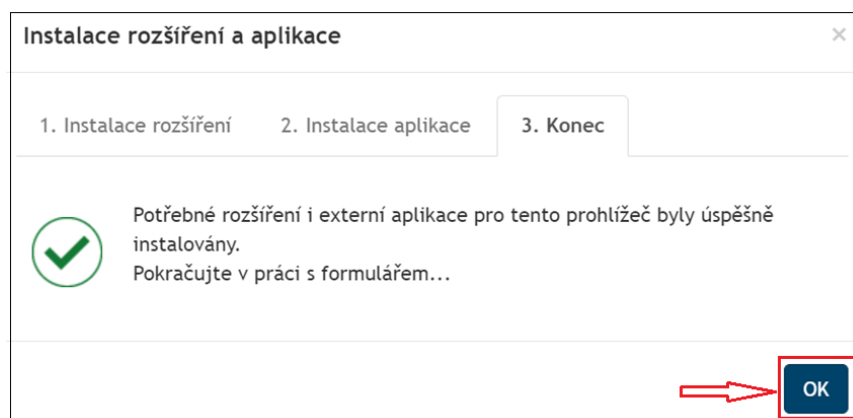




Po nainstalování klikněte na tlačítko „**Další**“.

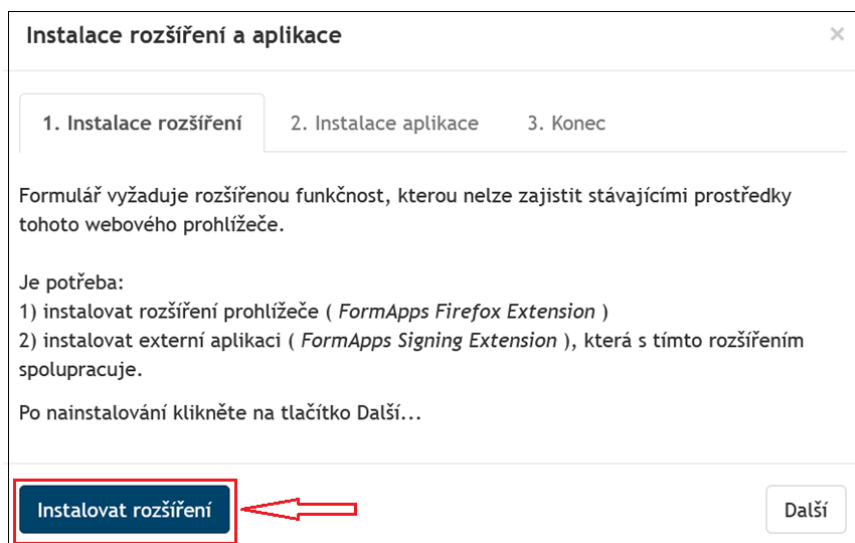


Po stisknutí tlačítka „**OK**“ můžete pokračovat v práci s formulářem.



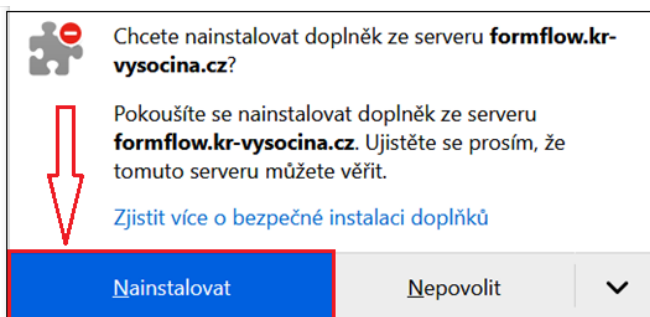
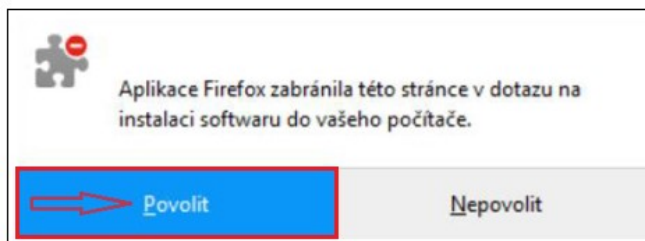
3.1. Prohlížeč Firefox

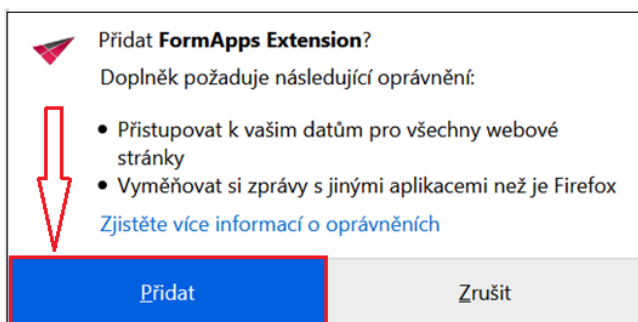
Pro instalaci rozšíření prohlížeče stiskněte tlačítko „**Instalovat rozšíření**“.



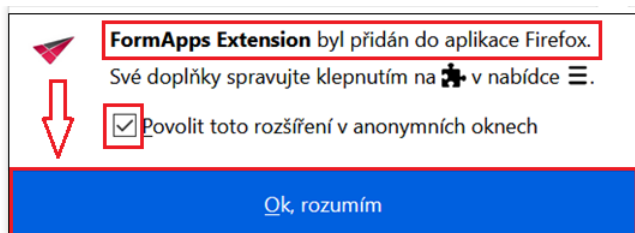
Prohlížeč může zobrazit bezpečnostní upozornění – stiskněte tlačítko „**povolit**“ a poté „**instalovat**“.

Pro instalaci postupujte podle červených šipek:

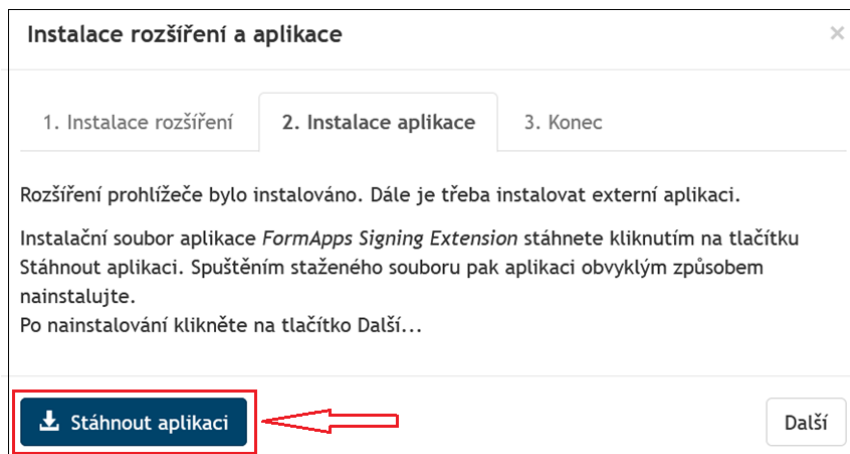




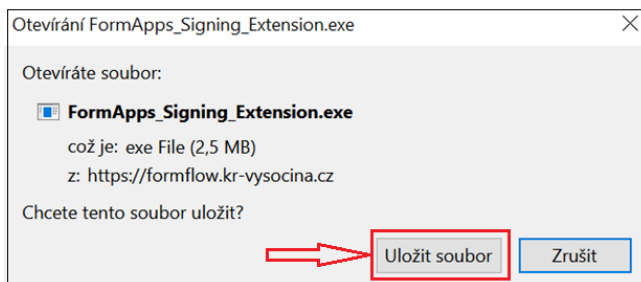
Rozšíření prohlížeče bylo instalováno.



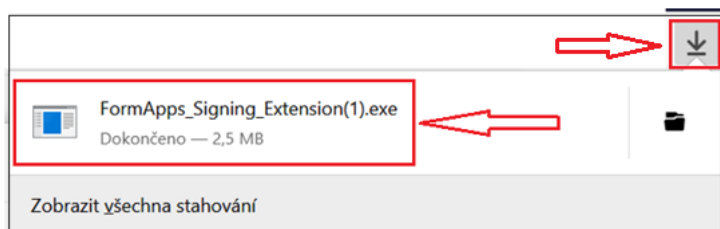
Dále je třeba instalovat externí aplikaci. Instalační soubor aplikace FormApps Signing Extension stáhnete kliknutím na tlačítko „**Stáhnout aplikaci**“.



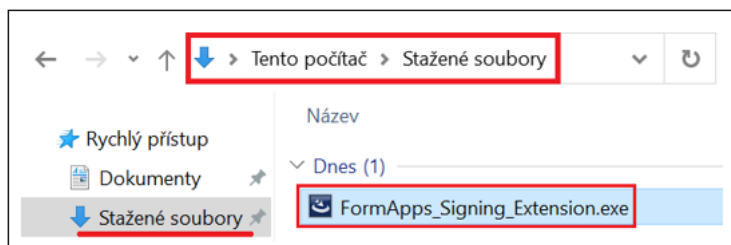
Spuštěním staženého souboru pak aplikaci obvyklým způsobem nainstalujte.
Pro instalaci postupujte podle červených šipek:



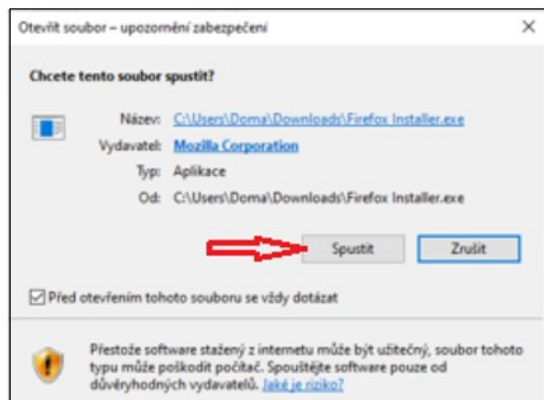
Vpravo nahoře klikněte na tlačítko „**Zobrazí průběh stahování**“ a poté klikněte na soubor FormApps_Signing_Extension.exe.

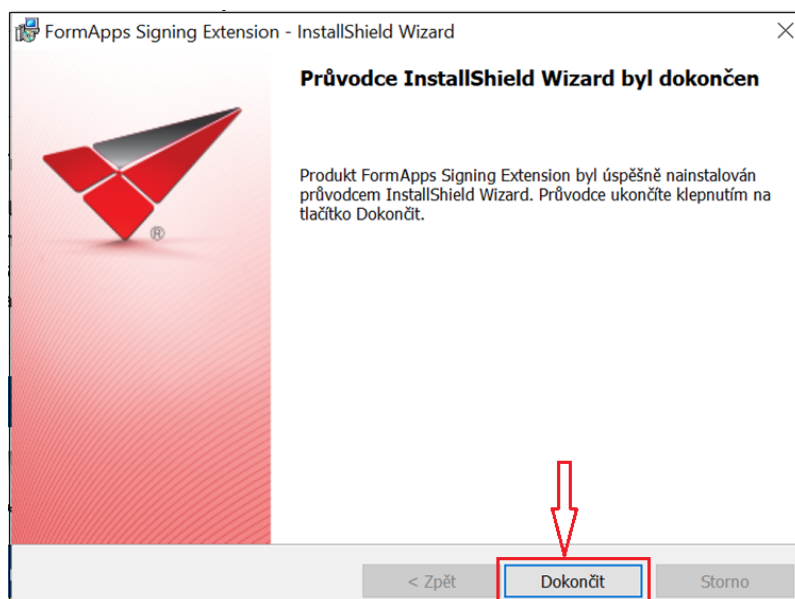
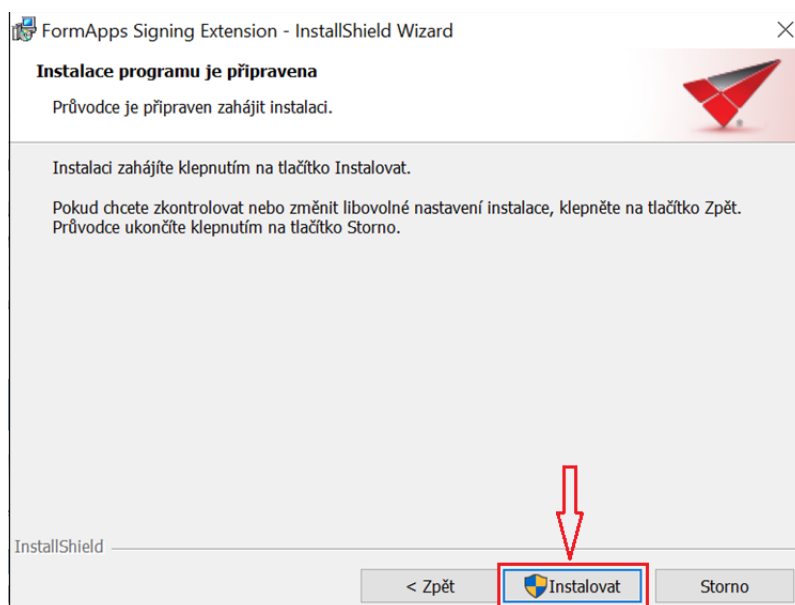
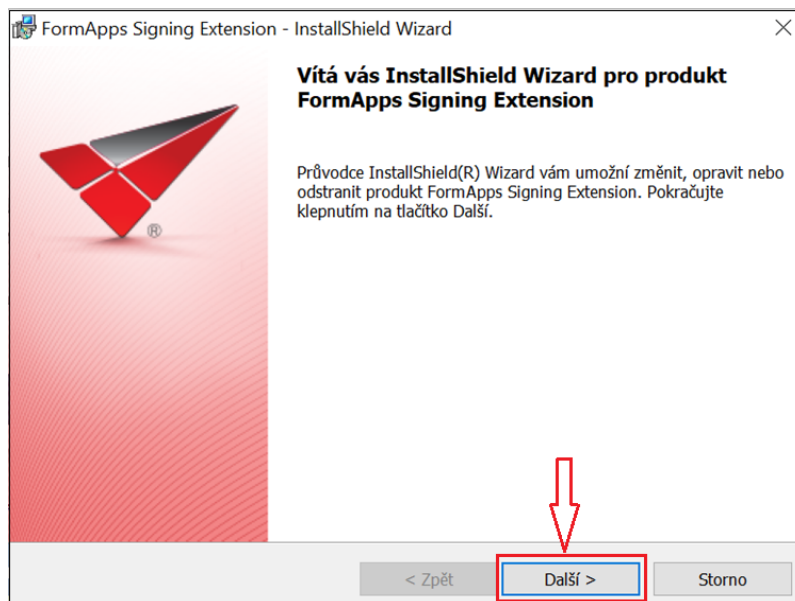


Pokud se instalace nespustí automaticky, lze instalační soubor aplikace spustit ve **stažených souborech**.



Po stažení souboru jej spusťte.

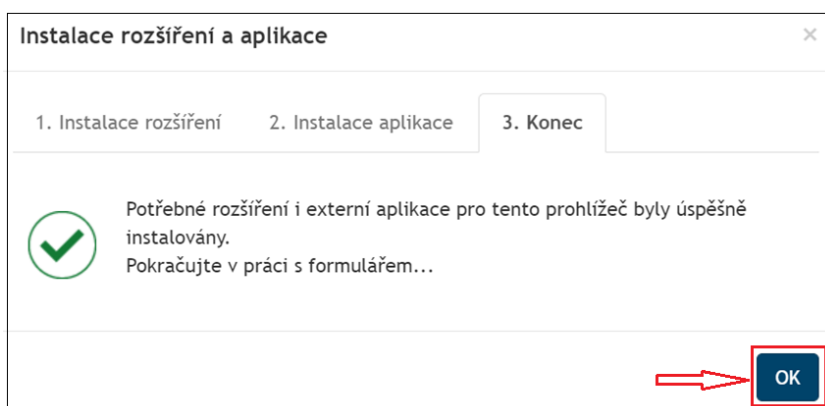




Po nainstalování klikněte na tlačítko „**Další**“.



Po stisknutí tlačítka „**OK**“ můžete pokračovat v práci s formulářem.



2. Vyplnění Žádosti o poskytnutí dotace

Žadatel o podporu vyplňuje žlutá pole v elektronickém formuláři.

Uložit data

Načíst data

Návod pro práci s el. formulářem



Spolufinancováno
Evropskou unií

Ministerstvo životního prostředí


Kraj Vysočina

Žádost o poskytnutí dotace v rámci Specifického cíle 1.2
Výměna nevyhovujících spalovacích zdrojů na pevná paliva v domácnostech

| | |
|----------------|--|
| Číslo žádosti | |
| Kraj | Kraj Vysočina |
| Název programu | Operační program Životní prostředí 2021 - 2027 |

Žadatel*

| | | |
|-----------------|--------------------|--------------|
| Jméno žadatele* | Příjmení žadatele* | Rodné číslo* |
| Petr | Novák | 1234567890 |

Pro práci s elektronickým formulářem je možné vyplněná data uložit a opětovně načíst.

Uložit data

Načíst data

Návod pro práci s el. formulářem



Spolufinancováno
Evropskou unií

Ministerstvo životního prostředí


Kraj Vysočina

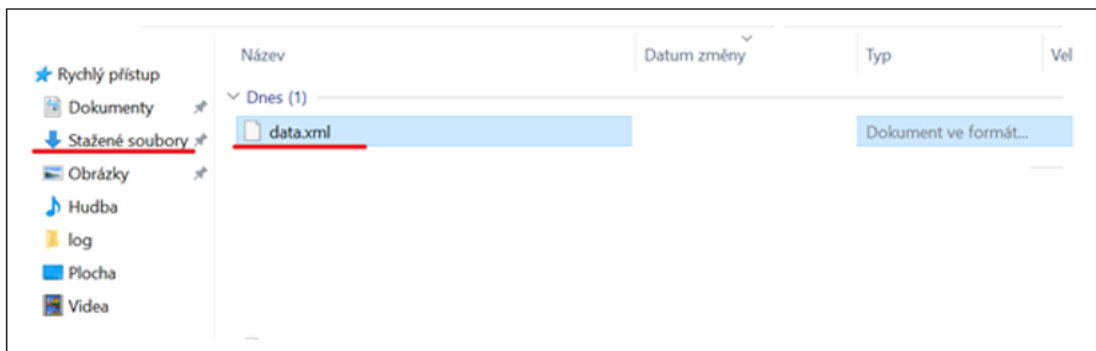
Žádost o poskytnutí dotace v rámci Specifického cíle 1.2
Výměna nevyhovujících spalovacích zdrojů na pevná paliva v domácnostech

| | |
|----------------|--|
| Číslo žádosti | |
| Kraj | Kraj Vysočina |
| Název programu | Operační program Životní prostředí 2021 - 2027 |

Žadatel*

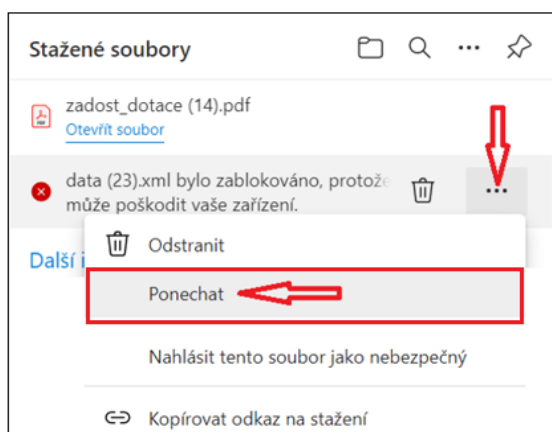
| | | |
|-----------------|--------------------|--------------|
| Jméno žadatele* | Příjmení žadatele* | Rodné číslo* |
| Petr | Novák | 1234567890 |

Po ukončení práce s on-line formulářem si uložte data, aby nedošlo k jejich ztrátě. Data z formuláře se uloží pod názvem **data.xml** do vašeho PC, do adresáře **stažené soubory**.

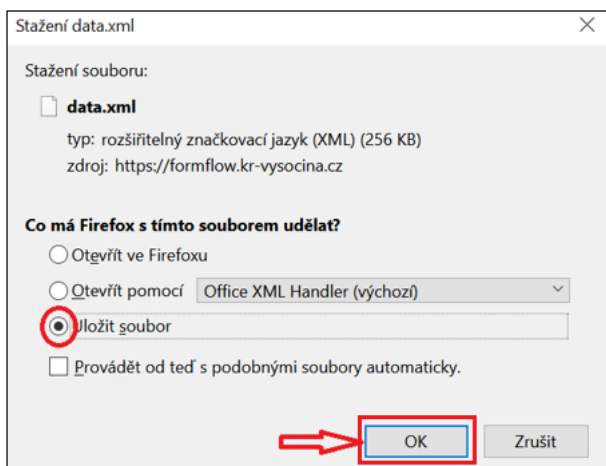


Pokud se data z formuláře (data.xml) nestahují do adresáře „stažené soubory“, prohlížeč může zobrazit bezpečnostní upozornění a **je nutné stahování povolit**.

např. v prohlížeči Edge:



např. v prohlížeč Firefox:



Uložený soubor lze použít k načtení dat pouze pro on-line formulář. V jiné aplikaci otevřít nelze.

Uložit data
➡
Načíst data
Návod pro práci s el. formulářem



**Spolufinancováno
Evropskou unií**

Ministerstvo životního prostředí



Kraj Vysočina

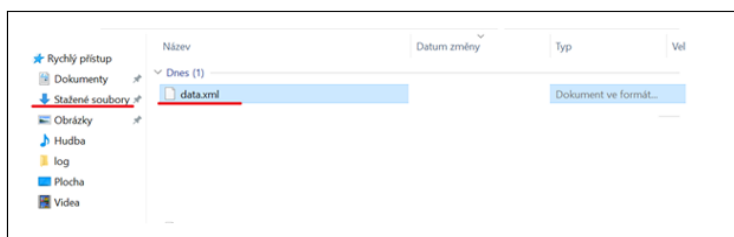
Žádost o poskytnutí dotace v rámci Specifického cíle 1.2
Výměna nevyhovujících spalovacích zdrojů na pevná paliva v domácnostech

| | |
|-----------------------|--|
| Číslo žádosti | |
| Kraj | Kraj Vysočina |
| Název programu | Operační program Životní prostředí 2021 - 2027 |

Žadatel*

| | | |
|------------------------|---------------------------|---------------------|
| Jméno žadatele* | Příjmení žadatele* | Rodné číslo* |
| Petr | Novák | 1234567890 |

Ve stažených souborech (nebo umístění, kam byl soubor uložen) lze soubor **data.xml** otevřít.



3. Finální vyplnění elektronického formuláře


Po zahájení příjmu žádostí a po finálním vyplnění elektronického formuláře žádosti je nutné na konci formuláře stisknout tlačítko „**Uložit, podepsat elektronickým podpisem a odeslat**“.

Svým podpisem žadatel stvrzuje, že všechny údaje uvedené v této žádosti jsou úplné, správné a pravdivé.

☒ Souhlasím se zpracováním osobních údajů v rámci administrace projektu Kraje Vysočina s názvem „Kotlíkové dotace v Kraji Vysočina pro nízkopříjmové domácnosti II“, číslo CZ.05.01.02/03/23_045/0002255 (zaškrtněte - nezbytné pro další administraci žádosti!)

| | | | |
|----|---------|------|----------|
| V* | Jihlavě | Dne* | 1.9.2023 |
|----|---------|------|----------|

* Povinný údaj

 **Uložit, podepsat elektronickým podpisem a odeslat**

Po odeslání formuláře s elektronickým podpisem bude žádost přijata a bude jí přiděleno evidenční číslo.

3. Vzorová žádost



Spolufinancováno
Evropskou unií

Ministerstvo životního prostředí



Žádost o poskytnutí dotace v rámci Specifického cíle 1.2 Výměna nevyhovujících spalovacích zdrojů na pevná paliva v domácnostech

| | |
|-----------------------|--|
| Číslo žádosti | 2023_06_26_07_45_3516877583354814649925ff7584e932926 |
| Kraj | Kraj Vysočina |
| Název programu | Operační program Životní prostředí 2021 - 2027 |

Žadatel*

| Jméno žadatele* | Příjmení žadatele* | Rodné číslo* |
|------------------------|---------------------------|---------------------|
| Petr | Novák | 1234567890 |

- vlastník rodinného domu, stavby pro rodinnou rekreaci, bytové jednotky bytového domu
- spoluvlastník rodinného domu, stavby pro rodinnou rekreaci, popř. vlastník bytové jednotky v rodinném domě, a to za předpokladu písemného souhlasu ostatních spoluvlastníků většinového, resp. polovičního podílu na nemovitosti,
- v případě vlastnictví rodinného domu/stavby pro rodinnou rekreaci/bytové jednotky v rámci společného jmění manželů žádá pouze jeden z manželů za předpokladu písemného souhlasu druhého z manželů a písemného souhlasu ostatních spoluvlastníků většinového, resp. polovičního podílu na předmětné nemovitosti.

| Typ domácnosti žadatele | |
|--|----------------------------------|
| A) Domácnost pobírající v období od 1. 1. 2022 do doby podání žádosti příspěvek na bydlení | <input type="radio"/> |
| B) Domácnost složená výhradně z osob pobírajících starobní nebo invalidní důchod 3. stupně | <input checked="" type="radio"/> |

Informace o členech domácnosti pobírajících starobní nebo invalidní důchod 3. stupně a osobách s trvalým pobytem v místě realizace, které ve skutečnosti bydlí jinde

| Jméno a příjmení* | Datum narození* | Typ člena domácnosti* |
|--------------------------|------------------------|--|
| Karla Nováková | 1.1.1950 | Starobní důchodce |
| Marek Novák | 2. 5. 1995 | Osoba s bydlištěm mimo místo realizace |
| | | |
| | | |
| | | |
| | | |

Místo trvalého pobytu žadatele (adresa trvalého pobytu uvedená v občanském průkaze žadatele)

| | |
|-------------------------|---------|
| Ulice | Žižkova |
| Číslo popisné* | 1882 |
| Číslo orientační | 57 |
| Obec* | Jihlava |
| Část obce | Jihlava |
| PSČ* | 58601 |

Bydliště žadatele (adresa nemovitosti, kde žadatel skutečně trvale bydlí)

| | |
|-------------------------|---------|
| Ulice | Žižkova |
| Číslo popisné* | 1882 |
| Číslo orientační | 57 |
| Obec* | Jihlava |
| Část obce | Jihlava |
| PSČ* | 58601 |

Místo realizace (identifikace nemovitosti, kde bude realizována výměna kotle)

| | |
|--------------|---------|
| Ulice | Žižkova |
|--------------|---------|

| | | | |
|-------------------------|---------|--|--|
| Ulice | Žižkova | | |
| Číslo popisné* | 1936 | | |
| Číslo orientační | 57 | | |
| Obec* | Jihlava | | |
| Část obce | Jihlava | | |
| PSČ* | 58601 | | |

| | | | |
|---|-----|---|-------------------|
| Počet bytových jednotek* | 1 | Číslo listu vlastnictví nemovitosti* | 13324 |
| Číslo vymezené bytové jednotky (v případě bytových domů) | 23 | Číslo parcely zastavěné nemovitosti* | 4066/a |
| Plocha vytápěných obytných místností (m2)* | 562 | Katastrální území* | Jihlava (65967 3) |

Podpisem žádosti žadatel prohlašuje, že více než polovina podlahové plochy nemovitosti, ve které dojde k výměně zdroje tepla, je určena pro trvalé rodinné bydlení.

Stav realizace *

| | |
|--|-------------------------------------|
| Výměna zdroje tepla nebyla do podání žádosti zahájena | <input checked="" type="checkbox"/> |
| V době podání žádosti probíhá realizace výměny zdroje tepla | <input type="checkbox"/> |
| Výměna zdroje tepla byla do podání žádosti kompletně zrealizována¹ | <input type="checkbox"/> |

1) Likvidace starého kotle, uvedení do provozu nového zdroje tepla, úhrada faktur

Kontakty

| Kontakt | Telefon* | E-mail |
|-----------------------|------------------|---------------|
| Žadatel | +420 123 456 789 | pn@centrum.cz |
| Zmocněná osoba | | |

V případě adresy místa trvalého pobytu odlišného od kontaktní adresy uveďte také kontaktní adresu:

Kontaktní adresa 1, 586 01 Kontakt

| | |
|---|------------------------|
| Číslo bankovního účtu/kód banky* | 000000-1234567890/0100 |
|---|------------------------|

Předmět žádosti o podporu

| Označení | Typ opatření (výdaje) | Cena ³ (Kč s DPH) | Kód SVT ² (nepovinný údaj) | Zatrhněte realizovaná opatření (výdaj) |
|--|--|---------------------------------|---|---|
| A3a | Kotel výhradně na biomasu – ruční přikládání ⁴ | 0 | | <input type="checkbox"/> |
| A3b | Kotel výhradně na biomasu – automatické přikládání ⁴ | 0 | | <input type="checkbox"/> |
| B | Tepelné čerpadlo | 100 000 | 4700 | <input checked="" type="checkbox"/> |
| D | Otopná soustava | 90 000 | | <input checked="" type="checkbox"/> |
| D1 | Akumulační nádoba | 0 | | <input type="checkbox"/> |
| Celková cena projektu (Kč včetně DPH) | | 190000 | | |

V případě, že celková cena projektu u opatření A3a nebo A3b přesáhne částku **136 842,11 Kč** včetně DPH, bude za celkové náklady akce považována částka **136 842,11 Kč** včetně DPH.

V případě, že celková cena projektu u opatření B přesáhne částku **189 473,69 Kč** včetně DPH, bude za celkové náklady akce považována částka **189 473,69 Kč** včetně DPH.

2) Vyplní se v případě, že má již žadatel vybraný konkrétní zdroj tepla dle Seznamu výrobků a technologií dostupných na <https://svt.sfzp.cz> pro příslušnou výzvu.

3) Cena příslušného zdroje vytápění nebo otopné soustavy v sobě obsahuje veškeré stavební práce, dodávky a služby spojené s realizací, tj. uvedení zdroje do trvalého provozu.

4) V případě kotlů s ručním přikládáním je vyžadováno současné užití akumulční nádoby o minimálním objemu 55 l/kW výkonu instalovaného kotle, včetně případného zásobníku TUV, pokud je tímto kotlem ohříván (pouze pokud byl instalován kotel s ručním přikládáním, který neumožňuje provoz při tepelném výkonu rovném nebo nižším než 30 % jmenovitého výkonu a který nebyl za těchto podmínek certifikován). Tato podmínka platí i v případě instalace kotle, který vedle automatické podávky paliva umožňuje i ruční přikládání.

Účelové určení dotace, cíl a popis projektu

| Popis stávajícího kotle včetně přiložené fotodokumentace v příloze žádosti | | | |
|--|---------------------------------|-------------------------------------|--|
| Typové označení ⁵⁾ | Viadrus Hercules U26 | | |
| Výrobní číslo ⁵⁾ | 2145-236985-987621-4587 | | |
| Jmenovitý tepelný výkon kotle (kW)* | 26 | | |
| Konstrukce kotle * | Prohořivací (převážně litinové) | <input checked="" type="checkbox"/> | |
| | Odhořivací (převážně ocelové) | <input type="checkbox"/> | |
| | Zplyňovací | <input type="checkbox"/> | |
| Třída kotle * | 1. třída | <input checked="" type="checkbox"/> | |
| | 2. třída | <input type="checkbox"/> | |

| | | |
|--|-------------------------------------|--|
| | Nebyla stanovena výrobcem | <input type="checkbox"/> |
| Druh používaného paliva a zdroje energie na pokrytí tepelné potřeby budovy (včetně ostatních zdrojů, např. elektrokotle, plynové kotle, přímotopy, kamna apod.). | | Odhad podílu jednotlivých paliv (v %). ⁶⁾ |
| Dřevo | <input checked="" type="checkbox"/> | 10% |
| Černé uhlí | <input type="checkbox"/> | 0% |
| Hnědé uhlí | <input checked="" type="checkbox"/> | 90% |
| Zemní plyn | <input type="checkbox"/> | 0% |
| Elektřina | <input type="checkbox"/> | 0% |
| Soustava zásobování tepelnou energií | <input type="checkbox"/> | 0% |
| Jiné (uveďte): | <input type="checkbox"/> | 0% |
| Součet podílů jednotlivých paliv a zdrojů energie (musí být 100%)* | | 100% |

Podpisem žádosti žadatel prohlašuje, že výše uvedený stávající kotel může sloužit jako hlavní zdroj vytápění a je prokazatelně v provozu nebo byl v provozu před realizací výměny zdroje tepla. Zároveň žadatel prohlašuje, že v rámci realizace akce dojde k trvalému znehodnocení a likvidaci tohoto kotle.

Žadatel rovněž prohlašuje, že na výměnu kotle v rodinném domě, v bytové jednotce v bytovém domě nebo v trvale obývané stavbě pro rodinnou rekreaci, nebyla po 1. 1. 2009 poskytnuta podpora z programu Zelená úsporám, Nová zelená úsporám nebo ze společných programů na podporu výměny kotlů.

5) Vyplní se v případě, že je označení známo.

6) Součet uvedených podílů použitých paliv a zdrojů energie musí být 100 %.

Seznam požadovaných dokumentů předložených společně se žádostí⁷⁾:

| | |
|--|-------------------------------------|
| Kopie dokladu o vlastnictví nebo spoluvlastnictví nemovitostí – prostá kopie výpisu z katastru nemovitostí ne starší než 90 dnů před podáním žádosti.* | <input checked="" type="checkbox"/> |
| Fotodokumentace stávajícího kotle na tuhá paliva (pokud možno v barevném provedení) 1) celkový pohled, 2) pohled, ze kterého je zřejmé napojení tohoto kotle na otopnou soustavu a komínové těleso. 3) fotodokumentace výrobního štítku, pokud je k dispozici. * | <input checked="" type="checkbox"/> |
| Kopie dokladu o kontrole technického stavu a provozu spalovacího stacionárního zdroje na pevná paliva o jmenovitém tepelném příkonu 10-300 kW včetně, sloužícího jako zdroj tepla pro teplovodní soustavu ústředního vytápění. Z tohoto dokladu musí být patrná emisní třída tohoto zdroje tepla.⁸⁾* | <input checked="" type="checkbox"/> |
| Kopie potvrzení o pobírání důchodu všech členů domácnosti (doklady vystavené ČSSZ). * | <input checked="" type="checkbox"/> |

| | |
|---|-------------------------------------|
| Originál písemného souhlasu spoluvlastníků většinového, resp. polovičního podílu k realizaci nového zdroje tepla a dalších souvisejících opatření v rodinném domě/trvale obývané stavbě pro rodinnou rekreaci/bytové jednotce bytového domu, a to v případě více spoluvlastníků rodinného domu/trvale obývané stavby pro rodinnou rekreaci/bytové jednotky bytového domu. | <input type="checkbox"/> |
| Originál písemného souhlasu druhého z manželů v případě vlastnictví rodinného domu/bytové jednotky/stavbě pro rodinnou rekreaci nebo podílu na nich v rámci společného jmění manželů a písemný souhlas ostatních spoluvlastníků většinového, resp. polovičního podílu na předmětné nemovitosti/bytové jednotce k nákupu, instalaci a provozování nového kotle. | <input type="checkbox"/> |
| Kopie dokladu prokazujícího trvalé bydlení ve stavbě pro rodinnou rekreaci – Výpis z registru obyvatel (pouze v případě nemovitostí zkolaudovaných jako stavba pro rodinnou rekreaci). | <input type="checkbox"/> |
| Originál plné moci k činění úkonů souvisejících s podávanou žádostí. | <input type="checkbox"/> |
| Fotodokumentace trvalého znehodnocení stávajícího kotle na tuhá paliva (doložení je nutné pouze v případě, že již došlo k výměně zdroje tepla). | <input checked="" type="checkbox"/> |

7) Zaškrtněte dokumenty, které předkládáte k žádosti.

8) Dokument slouží také k potvrzení relevantní třídy stávajícího zdroje. V souvislosti s novelou zákona o ochraně ovzduší, která vešla v účinnost 1. 9. 2018, je v případech, kdy není výrobce zdroje schopen zajistit odborně způsobilou osobu za vyhláškou stanovený referenční finanční limit, možné využít odborně způsobilou osobu jiného výrobce oprávněnou k provádění kontrol stejného typu zdroje. Pokud zvolí žadatel jinou odborně způsobilou osobu, bude muset na požádání kraje předložit komunikaci s výrobcem (zpravidla stačí ID komunikace, pokud byla vedena prostřednictvím <https://ipo.mzp.cz/elektronicka-komunikace>), ze které vyplývá, že mu výrobce není schopen vhodnou odborně způsobilou osobu doporučit. Za odborně způsobilou osobu je dle aktuálního znění zákona o ochraně ovzduší považována fyzická osoba, která byla proškolená výrobcem spalovacího stacionárního zdroje a má od něj udělené oprávnění k jeho instalaci, provozu a údržbě a je uvedena v databázi odborně způsobilých osob (<https://ipo.mzp.cz/>).

Žadatel podpisem žádosti vyjadřuje souhlas s případnou budoucí kontrolou předmětu dotace a podmínek přidělení dotace v případě jejího přiznání a to včetně nutnosti zpřístupnění nového zdroje tepla a všech prostor, kde byly realizovány investice zahrnuté do celkových uznatelných nákladů (podrobnosti budou stanoveny v příslušné smlouvě o poskytnutí dotace).

Dále žadatel bere na vědomí možnost případné kontroly stávajícího stavu nemovitosti, otopné soustavy a zdroje tepla před uzavřením smlouvy.

Žadatel dále prohlašuje:

- že do nemovitosti, ve které bude realizována výměna zdroje tepla, není zajišťována dodávka tepla ze soustavy zásobování tepelnou energií podle definice uvedené v § 2 odst. 2 písm. c) bodě 14 zákona č. 458/2000 Sb., energetického zákona,
- že na nemovitost, ve které bude realizována výměna zdroje tepla, není vystaven exekuční příkaz k prodeji nemovitosti nebo dražební vyhláška v rámci další činnosti exekutora,
- že uvedl všechny osoby, které tvoří jeho domácnost k datu podání žádosti o podporu,
- že skutečnosti uvedené v žádosti jsou platné k datu podání žádosti o podporu,

| | | |
|-------------|--|---------|
| 1. Příloha | Kopie dokladu o vlastnictví - kopie.docx | Příloha |
| 2. Příloha | Fotodokumentace stávajícího kotle.pdf | Příloha |
| 3. Příloha | Kopie dokladu o kontrole technického stavu.docx | Příloha |
| 4. Příloha | Kopie potvrzení o pobírání důchodu.pdf | Příloha |
| 5. Příloha | Fotodokumentace trvalého znehodnocení.pdf | Příloha |
| 6. Příloha | | Příloha |
| 7. Příloha | | Příloha |
| 8. Příloha | | Příloha |
| 9. Příloha | | Příloha |
| 10. Příloha | | Příloha |

Svým podpisem žadatel stvrzuje, že všechny údaje uvedené v této žádosti jsou úplné, správné a pravdivé.

☒ Souhlasím se zpracováním osobních údajů v rámci administrace projektu Kraje Vysočina s názvem „Kotlíkové dotace v Kraji Vysočina pro nízkopříjmové domácnosti II“, číslo CZ.05.01.02/03/23_045/0002255 **(zaškrtněte - nezbytné pro další administraci žádosti!)**

| | | | |
|-----------|---------|-------------|----------|
| V* | Jihlavě | Dne* | 1.9.2023 |
|-----------|---------|-------------|----------|

* Povinný údaj