

NÁVOD PRO PRÁCI S ELEKTRONICKÝM FORMULÁŘEM

PODÁNÍ KONVERTOVANÉ ŽÁDOSTI O POSKYTNUTÍ DOTACE

Obsah

1. Vyplnění Žádosti o poskytnutí dotace	2
2. Pokyny pro další postup (návštěva CZECHPOINT)	5
3. Finální vyplnění elektronického formuláře.....	5
4. Vzorová žádost	7


1. Vyplnění Žádosti o poskytnutí dotace

Žadatel o podporu vyplňuje žlutá pole v elektronickém formuláři.

Uložit data


Načíst data

Návod pro práci s el. formulářem



Spolufinancováno
Evropskou unií

Ministerstvo životního prostředí


Kraj Vysočina

Žádost o poskytnutí dotace v rámci Specifického cíle 1.2
Výměna nevyhovujících spalovacích zdrojů na pevná paliva v domácnostech

Číslo žádosti	
Kraj	Kraj Vysočina
Název programu	Operační program Životní prostředí 2021 - 2027

Žadatel*

Jméno žadatele*	Příjmení žadatele*	Rodné číslo*
Petr	Novák	1234567890

Pro práci s elektronickým formulářem je možné vyplněná data uložit a opětovně načíst.

Uložit data

Načíst data

Návod pro práci s el. formulářem



Spolufinancováno
Evropskou unií

Ministerstvo životního prostředí


Kraj Vysočina

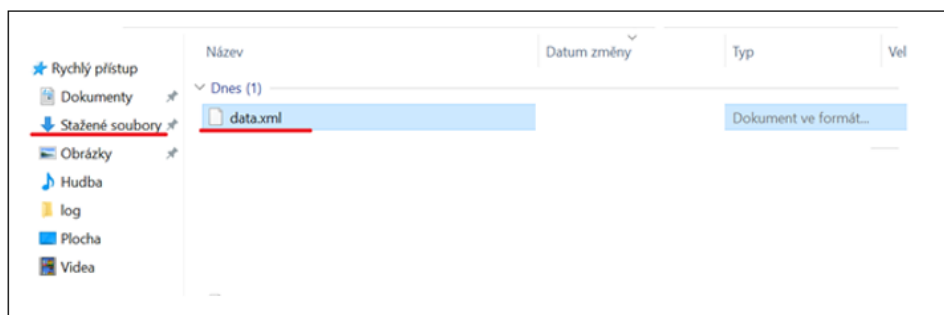
Žádost o poskytnutí dotace v rámci Specifického cíle 1.2
Výměna nevyhovujících spalovacích zdrojů na pevná paliva v domácnostech

Číslo žádosti	
Kraj	Kraj Vysočina
Název programu	Operační program Životní prostředí 2021 - 2027

Žadatel*

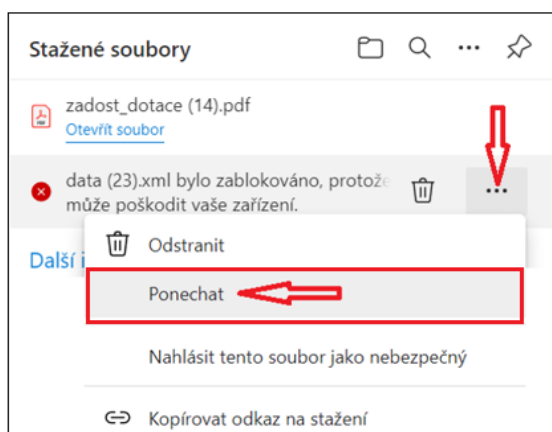
Jméno žadatele*	Příjmení žadatele*	Rodné číslo*
Petr	Novák	1234567890

Po ukončení práce s on-line formulářem si uložte data, aby nedošlo k jejich ztrátě. Data z formuláře se uloží pod názvem **data.xml** do vašeho PC, do adresáře **stažené soubory**.

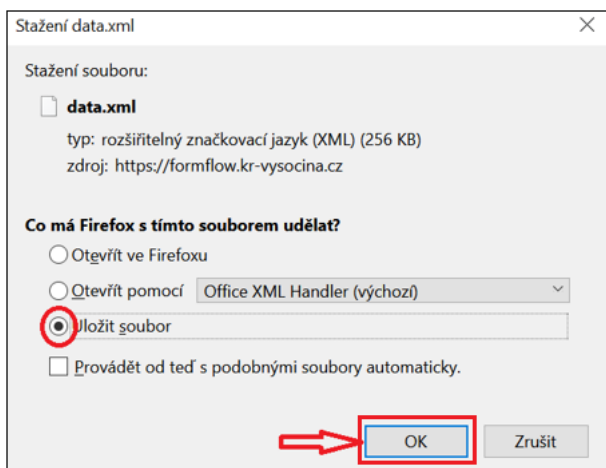


Pokud se data z formuláře (data.xml) nestahují do adresáře „stažené soubory“, prohlížeč může zobrazit bezpečnostní upozornění a **je nutné stahování povolit**.

např. v prohlížeči Edge:



např. v prohlížeč Firefox:



Uložený soubor lze použít k načtení dat pouze pro on-line formulář. V jiné aplikaci otevřít nelze.

Uložit data
 Načíst data
Návod pro práci s el. formulářem

**Spolufinancováno
Evropskou unií**

Ministerstvo životního prostředí

Kraj Vysočina

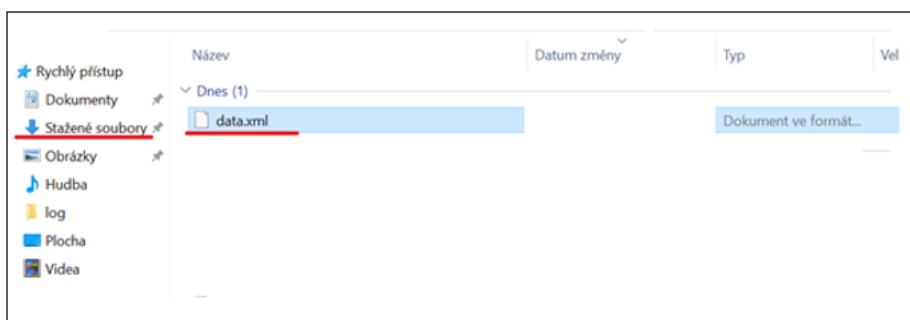
Žádost o poskytnutí dotace v rámci Specifického cíle 1.2
Výměna nevyhovujících spalovacích zdrojů na pevná paliva v domácnostech

Číslo žádosti	
Kraj	Kraj Vysočina
Název programu	Operační program Životní prostředí 2021 - 2027

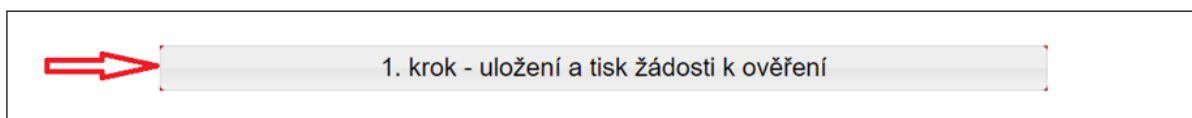
Žadatel*

Jméno žadatele*	Příjmení žadatele*	Rodné číslo*
Petr	Novák	1234567890

Ve stažených souborech (nebo umístění, kam byl soubor uložen) lze soubor **data.xml** otevřít.



Stisknutím tlačítka „**1. krok – uložení a tisk žádosti k ověření**“ na konci formuláře se žádost uloží do Vašeho počítače ve formátu .pdf (tento soubor je určen k tisku) a zároveň ve formátu .xml (**tento soubor budete později potřebovat k odeslání žádosti**)



2. Pokyny pro další postup (návštěva CZECHPOINT)

Vytiskněte všechny strany žádosti a připojte Váš podpis.

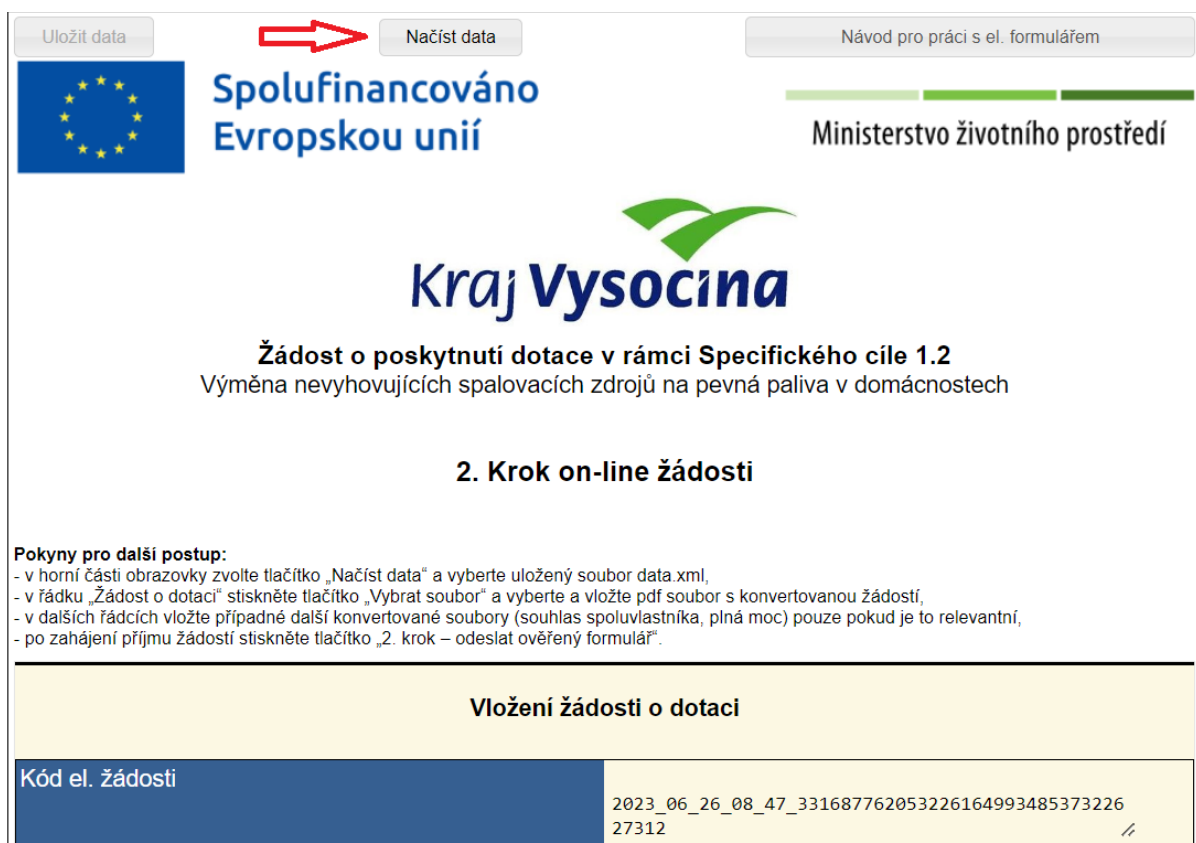
S vytištěnou a podepsanou žádostí navštivte některou z poboček CZECHPOINT (např. na poště nebo obecním úřadu – seznam poboček na <https://www.czechpoint.cz/public/>) a požádejte o autorizovanou konverzi žádosti (převod listinného originálu do elektronického).

Konvertovaný dokument vyzvedněte v úložišti či datové schránce dle pokynů uvedených v dokladu, který Vám CZECHPOINT vydá.

3. Finální vyplnění elektronického formuláře

Na stránkách www.fondvysociny.cz otevřete formulář žádosti – „**Formulář žádosti – 2. krok**“.

V horní části obrazovky zvolte tlačítko „**Načíst data**“ a vyberte uložený soubor (data.xml).



Uložit data Načíst data Návod pro práci s el. formulářem

Spolufinancováno Evropskou unií

Ministerstvo životního prostředí

Kraj Vysočina

Žádost o poskytnutí dotace v rámci Specifického cíle 1.2
Výměna nevyhovujících spalovacích zdrojů na pevná paliva v domácnostech

2. Krok on-line žádosti




Pokyny pro další postup:

- v horní části obrazovky zvolte tlačítko „Načíst data“ a vyberte uložený soubor data.xml,
- v řádku „Žádost o dotaci“ stiskněte tlačítko „Vybrat soubor“ a vyberte a vložte pdf soubor s konvertovanou žádostí,
- v dalších řádcích vložte případné další konvertované soubory (souhlas spoluvlastníka, plná moc) pouze pokud je to relevantní,
- po zahájení příjmu žádostí stiskněte tlačítko „2. krok – odeslat ověřený formulář“.


Vložení žádosti o dotaci

Kód el. žádosti	2023_06_26_08_47_331687762053226164993485373226 27312
-----------------	--

V řádku „Žádost o dotaci (konvertovaný soubor v .pdf)“ stiskněte tlačítko „**Vybrat soubor**“ a vyberte a vložte .pdf soubor s konvertovanou žádostí.
V dalších řádcích vložte případné další konvertované soubory (souhlas spoluvlastníka, plná moc) - pouze pokud je to relevantní.

Vložení žádosti o dotaci	
Kód el. žádosti	2023_06_27_07_45_3016878447306533649a777a9f824491686 //
Jméno žadatele	Petr
Příjmení žadatele	Novák
Rodné číslo	1234567890
Žádost o dotaci (konvertovaný soubor v .pdf) – v případě nevložení konvertovaného dokumentu nebude Vaše žádost akceptována  <input type="button" value="Vybrat soubor"/> Žádost o dotaci.pdf	
Vložení příloh (např. souhlas spoluvlastníka, plná moc apod.)	
1. Příloha	 <input type="button" value="Vybrat soubor"/> Souhlas sp...lastníka.pdf
2. Příloha	 <input type="button" value="Vybrat soubor"/> Plná moc.pdf

Po zahájení příjmu žádostí a po finálním vyplnění elektronického formuláře žádosti je nutné na konci formuláře stisknout tlačítko „**2. krok – odeslat ověřený formulář**“

Vložení příloh (např. souhlas spoluvlastníka, plná moc apod.)	
1. Příloha	<input type="button" value="Vybrat soubor"/> Souhlas sp...lastníka.pdf
2. Příloha	<input type="button" value="Vybrat soubor"/> Plná moc.pdf
3. Příloha	<input type="button" value="Vybrat soubor"/> Soubor nevybrán
4. Příloha	<input type="button" value="Vybrat soubor"/> Soubor nevybrán
5. Příloha	<input type="button" value="Vybrat soubor"/> Soubor nevybrán
6. Příloha	<input type="button" value="Vybrat soubor"/> Soubor nevybrán
7. Příloha	<input type="button" value="Vybrat soubor"/> Soubor nevybrán
8. Příloha	<input type="button" value="Vybrat soubor"/> Soubor nevybrán
9. Příloha	<input type="button" value="Vybrat soubor"/> Soubor nevybrán
10. Příloha	<input type="button" value="Vybrat soubor"/> Soubor nevybrán
* V případě, že budete vkládat více příloh, zazipujte je do jednoho souboru (návod zde)	
 2. krok - odeslat ověřený formulář	

Po odeslání ověřeného formuláře bude žádost přijata a bude jí přiděleno evidenční číslo.

4. Vzorová žádost

1. krok



Spolufinancováno
Evropskou unií

Ministerstvo životního prostředí



Žádost o poskytnutí dotace v rámci Specifického cíle 1.2 Výměna nevyhovujících spalovacích zdrojů na pevná paliva v domácnostech

Číslo žádosti	2023_06_26_07_45_3516877583354814649925ff7584e932926
Kraj	Kraj Vysočina
Název programu	Operační program Životní prostředí 2021 - 2027

Žadatel*

Jméno žadatele*	Příjmení žadatele*	Rodné číslo*
Petr	Novák	1234567890

- vlastník rodinného domu, stavby pro rodinnou rekreaci, bytové jednotky bytového domu
- spoluvlastník rodinného domu, stavby pro rodinnou rekreaci, popř. vlastník bytové jednotky v rodinném domě, a to za předpokladu písemného souhlasu ostatních spoluvlastníků většinového, resp. polovičního podílu na nemovitosti,
- v případě vlastnictví rodinného domu/stavby pro rodinnou rekreaci/bytové jednotky v rámci společného jmění manželů žádá pouze jeden z manželů za předpokladu písemného souhlasu druhého z manželů a písemného souhlasu ostatních spoluvlastníků většinového, resp. polovičního podílu na předmětné nemovitosti.

Typ domácnosti žadatele	
A) Domácnost pobírající v období od 1. 1. 2022 do doby podání žádosti příspěvek na bydlení	<input type="radio"/>
B) Domácnost složená výhradně z osob pobírajících starobní nebo invalidní důchod 3. stupně	<input checked="" type="radio"/>

Informace o členech domácnosti pobírajících starobní nebo invalidní důchod 3. stupně a osobách s trvalým pobytem v místě realizace, které ve skutečnosti bydlí jinde

Jméno a příjmení*	Datum narození*	Typ člena domácnosti*
Karla Nováková	1.1.1950	Starobní důchodce
Marek Novák	2. 5. 1995	Osoba s bydlištěm mimo místo realizace

Místo trvalého pobytu žadatele (adresa trvalého pobytu uvedená v občanském průkaze žadatele)

Ulice	Žižkova
Číslo popisné*	1882
Číslo orientační	57
Obec*	Jihlava
Část obce	Jihlava
PSČ*	58601

Bydliště žadatele (adresa nemovitosti, kde žadatel skutečně trvale bydlí)

Ulice	Žižkova
Číslo popisné*	1882
Číslo orientační	57
Obec*	Jihlava
Část obce	Jihlava
PSČ*	58601

Místo realizace (identifikace nemovitosti, kde bude realizována výměna kotle)

Ulice	Žižkova
--------------	---------

Ulice	Žižkova		
Číslo popisné*	1936		
Číslo orientační	57		
Obec*	Jihlava		
Část obce	Jihlava		
PSČ*	58601		

Počet bytových jednotek*	1	Číslo listu vlastnictví nemovitosti*	13324
Číslo vymezené bytové jednotky (v případě bytových domů)	23	Číslo parcely zastavěné nemovitosti*	4066/a
Plocha vytápěných obytných místností (m2)*	562	Katastrální území*	Jihlava (65967 3)

Podpisem žádosti žadatel prohlašuje, že více než polovina podlahové plochy nemovitosti, ve které dojde k výměně zdroje tepla, je určena pro trvalé rodinné bydlení.

Stav realizace *

Výměna zdroje tepla nebyla do podání žádosti zahájena	<input checked="" type="checkbox"/>
V době podání žádosti probíhá realizace výměny zdroje tepla	<input type="checkbox"/>
Výměna zdroje tepla byla do podání žádosti kompletně zrealizována¹	<input type="checkbox"/>

1) Likvidace starého kotle, uvedení do provozu nového zdroje tepla, úhrada faktur

Kontakty

Kontakt	Telefon*	E-mail
Žadatel	+420 123 456 789	pn@centrum.cz
Zmocněná osoba		

V případě adresy místa trvalého pobytu odlišného od kontaktní adresy uveďte také kontaktní adresu:

Kontaktní adresa 1, 586 01 Kontakt

Číslo bankovního účtu/kód banky*	000000-1234567890/0100
---	------------------------

Předmět žádosti o podporu

Označení	Typ opatření (výdaje)	Cena ³ (Kč s DPH)	Kód SVT ² (nepovinný údaj)	Zatrhněte realizovaná opatření (výdaj)
A3a	Kotel výhradně na biomasu – ruční přikládání ⁴	0		<input type="checkbox"/>
A3b	Kotel výhradně na biomasu – automatické přikládání ⁴	0		<input type="checkbox"/>
B	Tepelné čerpadlo	100 000	4700	<input checked="" type="checkbox"/>
D	Otopná soustava	90 000		<input checked="" type="checkbox"/>
D1	Akumulační nádoba	0		<input type="checkbox"/>
Celková cena projektu (Kč včetně DPH)		190000		

V případě, že celková cena projektu u opatření A3a nebo A3b přesáhne částku **136 842,11 Kč** včetně DPH, bude za celkové náklady akce považována částka **136 842,11 Kč** včetně DPH.

V případě, že celková cena projektu u opatření B přesáhne částku **189 473,69 Kč** včetně DPH, bude za celkové náklady akce považována částka **189 473,69 Kč** včetně DPH.

2) Vyplní se v případě, že má již žadatel vybraný konkrétní zdroj tepla dle Seznamu výrobků a technologií dostupných na <https://svt.sfzp.cz> pro příslušnou výzvu.

3) Cena příslušného zdroje vytápění nebo otopné soustavy v sobě obsahuje veškeré stavební práce, dodávky a služby spojené s realizací, tj. uvedení zdroje do trvalého provozu.

4) V případě kotlů s ručním přikládáním je vyžadováno současné užití akumulční nádoby o minimálním objemu 55 l/kW výkonu instalovaného kotle, včetně případného zásobníku TUV, pokud je tímto kotlem ohříván (pouze pokud byl instalován kotel s ručním přikládáním, který neumožňuje provoz při tepelném výkonu rovném nebo nižším než 30 % jmenovitého výkonu a který nebyl za těchto podmínek certifikován). Tato podmínka platí i v případě instalace kotle, který vedle automatické podávky paliva umožňuje i ruční přikládání.

Účelové určení dotace, cíl a popis projektu

Popis stávajícího kotle včetně přiložené fotodokumentace v příloze žádosti			
Typové označení ⁵⁾	Viadrus Hercules U26		
Výrobní číslo ⁵⁾	2145-236985-987621-4587		
Jmenovitý tepelný výkon kotle (kW)*	26		
Konstrukce kotle *	Prohořivací (převážně litinové)	<input checked="" type="checkbox"/>	
	Odhořivací (převážně ocelové)	<input type="checkbox"/>	
	Zplyňovací	<input type="checkbox"/>	
Třída kotle *	1. třída	<input checked="" type="checkbox"/>	
	2. třída	<input type="checkbox"/>	

	Nebyla stanovena výrobcem	<input type="checkbox"/>
Druh používaného paliva a zdroje energie na pokrytí tepelné potřeby budovy (včetně ostatních zdrojů, např. elektrokotle, plynové kotle, přímotopy, kamna apod.).		Odhad podílu jednotlivých paliv (v %). ⁶⁾
Dřevo	<input checked="" type="checkbox"/>	10%
Černé uhlí	<input type="checkbox"/>	0%
Hnědé uhlí	<input checked="" type="checkbox"/>	90%
Zemní plyn	<input type="checkbox"/>	0%
Elektřina	<input type="checkbox"/>	0%
Soustava zásobování tepelnou energií	<input type="checkbox"/>	0%
Jiné (uveďte):	<input type="checkbox"/>	0%
Součet podílů jednotlivých paliv a zdrojů energie (musí být 100%)*		100%

Podpisem žádosti žadatel prohlašuje, že výše uvedený stávající kotel může sloužit jako hlavní zdroj vytápění a je prokazatelně v provozu nebo byl v provozu před realizací výměny zdroje tepla. Zároveň žadatel prohlašuje, že v rámci realizace akce dojde k trvalému znehodnocení a likvidaci tohoto kotle.

Žadatel rovněž prohlašuje, že na výměnu kotle v rodinném domě, v bytové jednotce v bytovém domě nebo v trvale obývané stavbě pro rodinnou rekreaci, nebyla po 1. 1. 2009 poskytnuta podpora z programu Zelená úsporám, Nová zelená úsporám nebo ze společných programů na podporu výměny kotlů.

5) Vyplní se v případě, že je označení známo.

6) Součet uvedených podílů použitých paliv a zdrojů energie musí být 100 %.

Seznam požadovaných dokumentů předložených společně se žádostí⁷⁾:

Kopie dokladu o vlastnictví nebo spoluvlastnictví nemovitosti – prostá kopie výpisu z katastru nemovitostí ne starší než 90 dnů před podáním žádosti.*	<input checked="" type="checkbox"/>
Fotodokumentace stávajícího kotle na tuhá paliva (pokud možno v barevném provedení) 1) celkový pohled, 2) pohled, ze kterého je zřejmé napojení tohoto kotle na otopnou soustavu a komínové těleso. 3) fotodokumentace výrobního štítku, pokud je k dispozici. *	<input checked="" type="checkbox"/>
Kopie dokladu o kontrole technického stavu a provozu spalovacího stacionárního zdroje na pevná paliva o jmenovitém tepelném příkonu 10-300 kW včetně, sloužícího jako zdroj tepla pro teplovodní soustavu ústředního vytápění. Z tohoto dokladu musí být patrná emisní třída tohoto zdroje tepla.⁸⁾*	<input checked="" type="checkbox"/>
Kopie potvrzení o pobírání důchodu všech členů domácnosti (doklady vystavené ČSSZ). *	<input checked="" type="checkbox"/>

Originál písemného souhlasu spoluvlastníků většinového, resp. polovičního podílu k realizaci nového zdroje tepla a dalších souvisejících opatření v rodinném domě/trvale obývané stavbě pro rodinnou rekreaci/bytové jednotce bytového domu, a to v případě více spoluvlastníků rodinného domu/trvale obývané stavby pro rodinnou rekreaci/bytové jednotky bytového domu.	<input type="checkbox"/>
Originál písemného souhlasu druhého z manželů v případě vlastnictví rodinného domu/bytové jednotky/stavbě pro rodinnou rekreaci nebo podílu na nich v rámci společného jmění manželů a písemný souhlas ostatních spoluvlastníků většinového, resp. polovičního podílu na předmětné nemovitosti/bytové jednotce k nákupu, instalaci a provozování nového kotle.	<input type="checkbox"/>
Kopie dokladu prokazujícího trvalé bydlení ve stavbě pro rodinnou rekreaci – Výpis z registru obyvatel (pouze v případě nemovitostí zkolaudovaných jako stavba pro rodinnou rekreaci).	<input type="checkbox"/>
Originál plné moci k činění úkonů souvisejících s podávanou žádostí.	<input type="checkbox"/>
Fotodokumentace trvalého znehodnocení stávajícího kotle na tuhá paliva (doložení je nutné pouze v případě, že již došlo k výměně zdroje tepla).	<input checked="" type="checkbox"/>

7) Zaškrtněte dokumenty, které předkládáte k žádosti.

8) Dokument slouží také k potvrzení relevantní třídy stávajícího zdroje. V souvislosti s novelou zákona o ochraně ovzduší, která vešla v účinnost 1. 9. 2018, je v případech, kdy není výrobce zdroje schopen zajistit odborně způsobilou osobu za vyhláškou stanovený referenční finanční limit, možné využít odborně způsobilou osobu jiného výrobce oprávněnou k provádění kontrol stejného typu zdroje. Pokud zvolí žadatel jinou odborně způsobilou osobu, bude muset na požádání kraje předložit komunikaci s výrobcem (zpravidla stačí ID komunikace, pokud byla vedena prostřednictvím <https://ipo.mzp.cz/elektronicka-komunikace>), ze které vyplývá, že mu výrobce není schopen vhodnou odborně způsobilou osobu doporučit. Za odborně způsobilou osobu je dle aktuálního znění zákona o ochraně ovzduší považována fyzická osoba, která byla proškolená výrobcem spalovacího stacionárního zdroje a má od něj udělené oprávnění k jeho instalaci, provozu a údržbě a je uvedena v databázi odborně způsobilých osob (<https://ipo.mzp.cz/>).

Žadatel podpisem žádosti vyjadřuje souhlas s případnou budoucí kontrolou předmětu dotace a podmínek přidělení dotace v případě jejího přiznání a to včetně nutnosti zpřístupnění nového zdroje tepla a všech prostor, kde byly realizovány investice zahrnuté do celkových uznatelných nákladů (podrobnosti budou stanoveny v příslušné smlouvě o poskytnutí dotace).

Dále žadatel bere na vědomí možnost případné kontroly stávajícího stavu nemovitosti, otopné soustavy a zdroje tepla před uzavřením smlouvy.

Žadatel dále prohlašuje:

- že do nemovitosti, ve které bude realizována výměna zdroje tepla, není zajišťována dodávka tepla ze soustavy zásobování tepelnou energií podle definice uvedené v § 2 odst. 2 písm. c) bodě 14 zákona č. 458/2000 Sb., energetického zákona,
- že na nemovitost, ve které bude realizována výměna zdroje tepla, není vystaven exekuční příkaz k prodeji nemovitosti nebo dražební vyhláška v rámci další činnosti exekutora,
- že uvedl všechny osoby, které tvoří jeho domácnost k datu podání žádosti o podporu,
- že skutečnosti uvedené v žádosti jsou platné k datu podání žádosti o podporu,

1. Příloha	Kopie dokladu o vlastnictví - kopie.docx	Příloha
2. Příloha	Fotodokumentace stávajícího kotle.pdf	Příloha
3. Příloha	Kopie dokladu o kontrole technického stavu.docx	Příloha
4. Příloha	Kopie potvrzení o pobírání důchodu.pdf	Příloha
5. Příloha	Fotodokumentace trvalého znehodnocení.pdf	Příloha
6. Příloha		Příloha
7. Příloha		Příloha
8. Příloha		Příloha
9. Příloha		Příloha
10. Příloha		Příloha

Svým podpisem žadatel stvrzuje, že všechny údaje uvedené v této žádosti jsou úplné, správné a pravdivé.

☒ Souhlasím se zpracováním osobních údajů v rámci administrace projektu Kraje Vysočina s názvem „Kotlíkové dotace v Kraji Vysočina pro nízkopříjemné domácnosti II“, číslo CZ.05.01.02/03/23_045/0002255 **(zaškrtněte - nezbytné pro další administraci žádosti!)**

V*	Jihlavě	Dne*	1.9.2023
-----------	---------	-------------	----------

* Povinný údaj

Pokyny pro další postup:

- stisknutím tlačítka „1. krok – uložení a tisk žádosti k ověření“ se žádost uloží do Vašeho počítače ve formátu .pdf (tento soubor je určen k tisku) a zároveň ve formátu .xml (tento soubor budete později potřebovat k odeslání žádosti),
- vytisknete všechny strany žádosti a připojíte Váš PODPIS,
- s vytisknutou a podepsanou žádostí navštívíte některou z poboček CZECHPOINT (např. na poště nebo obecním úřadu – seznam poboček na <https://www.czechpoint.cz/public/>) a požádáte o autorizovanou konverzi žádosti (převod listinného originálu do elektronického),
- konvertovaný dokument vyzvednete v úložišti či datové schránce dle pokynů uvedených v dokladu, který Vám CZECHPOINT vydá,
- na stránkách www.fondvysociny.cz otevřete formulář žádosti – 2. krok,
- v horní části obrazovky zvolte tlačítko „Načíst data“ a vyberte uložený soubor data.xml,
- v řádce „Žádost o dotaci“ stisknete tlačítko „Vybrat soubor“ a vyberte a vložte pdf soubor s konvertovanou žádostí,
- v dalších řádcích vložte ostatní konvertované soubory (souhlas spoluvlastníka a plná moc - pokud je to relevantní),
- po zahájení příjmu žádosti stisknete tlačítko „2. krok – odeslat ověřený formulář“.

2. krok



Spolufinancováno
Evropskou unií

Ministerstvo životního prostředí



Žádost o poskytnutí dotace v rámci Specifického cíle 1.2
Výměna nevyhovujících spalovacích zdrojů na pevná paliva v domácnostech

2. Krok on-line žádosti

Pokyny pro další postup:

- v horní části obrazovky zvolte tlačítko „Načíst data“ a vyberte uložený soubor data.xml,
- v řádku „Žádost o dotaci“ stiskněte tlačítko „Vybrat soubor“ a vyberte a vložte pdf soubor s konvertovanou žádostí,
- v dalších řádcích vložte případně další konvertované soubory (souhlas spoluvlastníka, plná moc) pouze pokud je to relevantní,
- po zahájení příjmu žádostí stiskněte tlačítko „2. krok – odeslat ověřený formulář“.

Vložení žádosti o dotaci	
Kód el. žádosti	2023_06_26_11_34_241687772064070464995ba011319518400 //
Jméno žadatele	Petr
Příjmení žadatele	Novák
Rodné číslo	1234567890
Žádost o dotaci (konvertovaný soubor v .pdf) – v případě nevložení konvertovaného dokumentu nebude Vaše žádost akceptována	
<input type="button" value="Vybrat soubor"/> Žádost o dotaci.pdf	

Vložení příloh (např. souhlas spoluvlastníka, plná moc apod.)	
1. Příloha	<input type="button" value="Vybrat soubor"/> Souhlas sp...lastníka.pdf
2. Příloha	<input type="button" value="Vybrat soubor"/> Plná moc.pdf
3. Příloha	<input type="button" value="Vybrat soubor"/> Soubor nevybrán
4. Příloha	<input type="button" value="Vybrat soubor"/> Soubor nevybrán
5. Příloha	<input type="button" value="Vybrat soubor"/> Soubor nevybrán
6. Příloha	<input type="button" value="Vybrat soubor"/> Soubor nevybrán
7. Příloha	<input type="button" value="Vybrat soubor"/> Soubor nevybrán
8. Příloha	<input type="button" value="Vybrat soubor"/> Soubor nevybrán
9. Příloha	<input type="button" value="Vybrat soubor"/> Soubor nevybrán
10. Příloha	<input type="button" value="Vybrat soubor"/> Soubor nevybrán
* V případě, že budete vkládat více příloh, zazipujte je do jednoho souboru (návod zde)	
2. krok - odeslat ověřený formulář	